6. ביטוח נכות כללית

א. גמלאות ענף נכות כללית

במסגרת ענף נכות כללית, משולמות על-פי חוק הקצבאות האלה:

- קצבת נכות מבטיחה לנכים שכושרם להשתכר מעבודה או ממשלח ידם נפגע, הכנסה מינימלית לקיום. משולמת מ-1974.
- קצבה לשירותים מיוחדים מסייעת לנכים התלויים בעזרת הזולת בביצוע פעולות היום-יום או שזקוקים להשגחה מתמדת לממן עזרה לסיוע בפעולות אלה. משולמת מ-1979.
 - גמלה לילד נכה משולמת למשפחות המטפלות בילדן הנכה בבית. משולמת מ-1981. הענף מטפל גם בגמלאות שאינן מכוח חוק הביטוח הלאומי:
- קצבת ניידות, המשולמת למוגבלים בניידות¹, לשם השתתפות בהוצאות הניידות שלהם מחוץ לבית. משולמת מ-1975.
- פיצוי לנפגעי גוזת, המשולם למי שקיבל הקרנות לטיפול במחלת הגוזת בשנים 1960-1946 ועקב כך חלה. משולם מ-1995.
- פיצוי לנפגעי פוליו, המשולם למי שחלה במחלת הפוליו בישראל או טופל בישראל ובעקבותיה נגרמה לו נכות רפואית. משולם מ-2007.

לוח 1 מקבלי קצבאות נכות כללית, שירותים מיוחדים, ילד נכה וניידות (ממוצע לחודש), 2012-2008

רות	ניידות		ילד	מיוחדים	שירותים	ות		
שיעור שינוי	מספר מקבלים	שיעור שינוי	מספר מקבלים	שיעור שינוי	מספר מקבלים	שיעור שינוי	מספר מקבלים	שנה
	28,915		25,255		29,390		194,988	2008
5.0%	30,364	5.0%	26,527	6.1%	31,196	2.6%	200,072	2009
4.1%	31,616	5.1%	27,870	6.2%	33,134	3.5%	207,174	2010
4.3%	32,964	5.8%	29,483	6.3%	35,219	2.8%	212,951	2011
3.4%	34,087	8.9%	32,103	7.4%	37,825	2.2%	217,589	2012

לוח 2 מקבלי גמלאות נכות קטינים לפי סוג הגמלה, דצמבר 2012

שיעורי השינוי בהשוואה ל-2011	מספר מקבלים	סוג הגמלה	מספר גמלאות
9.4%	33,571	נכים קטינים	סך הכל
10.6%	29,186	ילד נכה	גמלה אחת
-6.7%	264	ניידות	
2.8%	4,121	ילד נכה וניידות	שתי גמלאות

¹ נכה הסובל מליקויים ברגליים כמפורט בחוק.

לוח 3 מקבלי גמלאות נכות בוגרים לפי סוג הגמלה, דצמבר 2012

שיעורי השינוי בהשוואה ל-2011	מספר מקבלים	סוג הגמלה	מספר גמלאות
2.7%	245,435	נכים בוגרים	סך הכל
2.3%	219,678	נכות כללית	
7.5%	38,804	*שר"מ	
2.9%	30,206	ניידות	
8.7%	4,074	פוליו	
3.5%	4,138	גזזת	ı
2.0%	182,225	נכות כללית בלבד	גמלה אחת
11.7%	7,359	שר"מ בלבד	ı
1.0%	10,270	ניידות בלבד	ı
7.5%	1,014	פוליו בלבד	ı
5.8%	3,350	גזזת בלבד	ı
6.4%	20,230	נכות כללית ושר"מ	שתי גמלאות
-1.8%	7,036	נכות כללית וניידות	ı
-2.2%	310	נכות כללית ופוליו	ı
-10.8%	456	נכות כללית וגזזת	ı
13.5%	1,949	שר"מ וניידות	ı
56.3%	25	שר"מ ופוליו	ı
15.3%	113	שר"מ וגזזת	ı
12.4%	1,294	ניידות ופוליו	ı
2.2%	47	ניידות וגזזת	ı
200.0%	3	פוליו וגזזת	ı
5.0%	8,160	נכות כללית, שר"מ וניידות	שלוש גמלאות
6.1%	70	נכות כללית, שר"מ ופוליו	ı
-8.8%	73	נכות כללית, שר"מ וגזזת	ı
4.0%	604	נכות כללית, ניידות ופוליו	ı
-23.1%	20	נכות כללית, ניידות וגזזת	1
•	•	נכות כללית, פוליו וגזזת	1
25.1%	289	שר"מ, ניידות ופוליו	1
46.4%	41	שר"מ, ניידות וגזזת	ı
•	1	שר"מ, פוליו וגזזת	ı
-33.3%	2	ניידות, פוליו וגזזת	1
5.2%	462	נכות כללית, שר"מ, ניידות ופוליו	ארבע גמלאות
<i>-</i> 15.8%	32	נכות כללית, שר"מ, ניידות וגזזת	ı
•		נכות כללית, שר"מ פוליו וגזזת	1
•		נכות כללית, ניידות, פוליו וגזזת	1
•		שר"מ, ניידות, פוליו וגזזת	
		נכות כללית, שר"מ, ניידות, פוליו	
	•	וגזזת	חמש גמלאות

^{*} שירותים מיוחדים

מחקר שעשו לאחרונה המוסד לביטוח לאומי ומכון ברוקדייל, העלה כי בישראל חיים כמיליון איש המגדירים עצמם כבעלי מוגבלות ברמה כלשהי המפריעה לתפקודם.² כרבע מהם, 245 אלף, קיבלו ב-2012 קצבה (אחת או יותר) מענף נכות כללית בביטוח לאומי - גידול שנתי של 2.7% במספר הזכאים.

מקבלי קצבת נכות כללית מהווים כ-90% מכלל הזכאים לקצבאות מהענף. מספרם הממוצע בחודש הגיע ל-217,589 ב-2012, שהם על פי אומדן כ-4.6% מהאוכלוסייה בגיל הזכאות לקצבה (18 עד גיל פרישה). לאחר כעשור שבמהלכו השתנה גיל הפרישה ונחקק תיקון 109 לחוק ("חוק לרון"), התייצב שיעור הגידול השנתי במספר המקבלים ב-2% בשנה - שיעור הזהה לקצב הריבוי הטבעי באוכלוסייה.

מספר המקבלים גמלה לילד נכה עלה עלייה חדה לעומת השנים הקודמות, כתוצאה מהרחבה נוספת של העילות המזכות בגמלה ("תקנות אור-נוי 2"). אפשר להניח שמגמה זו תימשך בשנים הבאות לנוכח הרחבת עילות הזכאות לגמלה, אך לא בהכרח באותו קצב.

מספר מקבלי הקצבה לשירותים מיוחדים גדל ב-1% לעומת שיעור השינוי הממוצע מהשנים הקודמות, ואילו מספר מקבלי גמלת ניידות קטן ב-1% לעומת השנים הקודמות, אף שלא היה שינוי במדיניות בשתי גמלאות הללו.

מנובמבר 1999, יכול נכה, שמתקיימים בו כל התנאים וההגדרות בחוקים ובתקנות, לקבל יותר מגמלה אחת בעד אותו פרק זמן. מלוחות 2 ו-3 עולה כי בדצמבר 2012 קיבלו 41,217 נכים בגירים ו-4,121 נכים קטינים (שהם כ-16% ממספר מקבלי הקצבאות בענף) בו-זמנית שתי גמלאות או יותר. בולטות במיוחד הקצבה לשירותים מיוחדים, שכ-81% ממקבליה זכאים גם לקצבאות נוספות (בדרך כלל קצבת נכות), והגמלה לנפגעי פוליו, אשר כ-75% מהזכאים לה מקבלים גם קצבה נוספת (בעיקר ניידות).

ב. קצבת נכות

1. עיקרי החוק

במסגרת ביטוח נכות כללית, משולמת קצבה חודשית למי שהוא תושב ישראל, מגיל 18 ועד גיל פרישה, אשר עקב נכותו נפגעה יכולתו להשתכר מעבודה³. קצבה זו מבטיחה לזכאים הכנסה מינימלית לקיום⁴. החוק מגדיר שני סוגי זכאים לקצבה:

- (א) נכים משתכרים גברים או נשים שבעקבות ליקוי גופני, שכלי או נפשי, ממחלה, מתאונה או ממום מולד, איבדו מכושרם להשתכר או שכושרם להשתכר הצטמצם ב-50% או יותר או שהכנסתם החודשית מעבודה אינה עולה על 45% או על 60% (בהתאם לקבוצה שהם שייכים אליה, כפי שיפורט בהמשך) מהשכר הממוצע כהגדרתו בחוק הביטוח הלאומי⁵.
- (ב) עקרות בית נשים נשואות, שלא עבדו מחוץ למשק ביתן תקופות המוגדרות בחוק לפני שהגישו את התביעה לקצבה, ואשר עקב ליקוי גופני, שכלי או נפשי, הנובע ממחלה, מתאונה או ממום מולד, איבדו לפחות 50% מכושרן לתפקד במשק הבית.

.....

- בעלי מוגבלות בגיל העבודה בישראל שכיחות באוכלוסייה, מאפיינים ומצב תעסוקתי, נאון ואחרים, המוסד לביטוח לאומי, דצמבר 2012.
 - בקביעת הזכאות לקצבת נכות אין התייחסות להכנסת הנכה שלא מעבודה.
- קצבת נכות משולמת מהיום ה-91 להופעת הליקוי. ובלבד שהתביעה הוגשה בתור 15 חודשים. בתביעה מאוחרת יותר. מועד תחילת התשלום מאוחר יותר.
 - בשנת 2012 השכר הממוצע לפי חוק ביטוח לאומי היה 8,619 ש"ח.

מקבלי קצבת נכות כללית מהווים כ-90% מכלל הזכאים לקצבאות מהענף. מספרם הממוצע בחודש הגיע ל-217,589 ב-2012 (כ-4.6% מהאוכלוסייה בגיל הזכאות לקצבה)

מספר המקבלים גמלה לילד נכה עלה עלייה חדה לעומת השנים הקודמות, כתוצאה מהרחבה נוספת של העילות המזכות רגמלה

בקרב הפעילים בשוק העבודה, החוק מבחין בין שתי קבוצות זכאים לקצבה: קבוצה א' -אנשים עם לקות חמורה 6 או אנשים עם זכאות ממושכת 7 . הם יכולים לקבל קצבת נכות אם הכנסתם מעבודה אינה עולה על 60% מהשכר הממוצע, קבוצה ב' - כל השאר. הם יכולים לקבל קצבת נכות כשהכנסתם מעבודה אינה עולה על 45% מהשכר הממוצע.

בתהליך קביעת הזכאות לקצבה כמה שלבים:

- 1. בחינת ההכנסות מעבודה במועד ההצטרפות גובה ההכנסות מעבודה המאפשרות תשלום קצבה אינו קבוע ומשתנה בהתאם למצב הרפואי ולקבוצה שהמבוטח שייך אליה.
- 2. קביעת נכות רפואית רופא מוסמר מטעם המוסד לביטוח לאומי, בכפוף לבדיקות רפואיות ולמסמכים רפואיים, קובע את אחוזי הנכות הרפואית בהתאם למבחני הנכות הקבועים בחוק. האחוזים הרפואיים מבטאים את חומרת מצבו הרפואי של הנכה. במסגרת הבדיקות הרפואיות, הרופא ופקיד התביעות בודקים אם מתקיימים תנאי הסף הנדרשים להגדרת האדם כנכה: (א) נכה משתכר - נכות רפואית של 60% לפחות, או 40% כשיש ליקוי אחד לפחות בשיעור של 25% או יותר. (ב) עקרת בית - נכות רפואית של 50% לפחות.
- 3. קביעת דרגת אי כושר השתכרות פקיד התביעות של הביטוח הלאומי, לאחר שנועץ ברופא המוסד ובפקיד השיקום, קובע באיזו מידה הנכה אינו יכול להשתכר⁸ (דרגת אי הכושר), בכפוף למידת יכולתו לשוב לעבודתו (באופן מלא או חלקי) או להשתלב בעבודה מתאימה אחרת, בהתאם להשכלתו, כושרו הגופני ומצבו הרפואי. קביעת דרגת אי כושר מלאה או חלקית מבטאת אובדן מלא או חלקי של כושר ההשתכרות של הנכה וקביעת דרגת אי כושר קבועה או זמנית מצביעה על אובדן כושר ההשתכרות לצמיתות או לפרק זמן מוגבל.

באוגוסט 2009 נכנס לתוקף תיקון 109 לחוק הביטוח הלאומי (""חוק לרון") שנועד לשפר את התנאים של מקבלי קצבת נכות היוצאים לעבוד, מתוך כוונה לשפר את איכות חייהם, לשלבם בחברה ולשפר את תדמיתם בעיני הציבור. השינוי העיקרי בעקבות התיקון היה לאפשר לנכה להגדיל את הכנסתו מעבודה בלי לשלול את זכאותו לקצבה (ואת ההטבות הנלוות לה) ולהבטיח כי הסכום הכולל שמתקבל מעבודה ומקצבה יהיה תמיד גבוה מסכום הקצבה בלבד". זאת ועוד: הנכים חולקו לשתי קבוצות (ראו הסבר לעיל), כדי להפריד בין בעלי פוטנציאל גבוה להשתלבות בעבודה לבין מי שסיכוייהם לכך נמוכים יותר. נוצרו גם קריטריונים שונים לבחינת ההכנסות מעבודה, במטרה לעודד את ההשתלבות בעבודה. כחלק מהתיקון גם נוספה קצבה חדשה במסגרת ביטוח נכות - קצבת עידוד, המשולמת במקום קצבת נכות למי שהכנסתו מעבודה עולה על הסכום שנקבע בחוק, כלומר .60%-45% בהתאם לקבוצה, והוא היה זכאי לקצבת נכות 12 חודשים לפחות.

נכה משתכר או עקרת בית שנקבעה להם דרגת אי כושר מלאה (75% לפחות) זכאים לקצבה חודשית בגובה 26.75% מהסכום הבסיסי כהגדרתו בחוק. בשנת 2012 סכום הקצבה המלאה לנכה נכה משתכר או עקרת בית בעלי דרגת אי כושר מלאה (75% לפחות) זכאים לקצבה חודשית בגובה 26.75% מהסכום הבסיסי כהגדרתו בחוק. בשנת 2012 היה סכום הקצבה המלאה ליחיד 2.267 ש"ח

לקות חמורה: מי שנקבעה לו נכות רפואית בשיעור 70% לפחות, או שהוא סובל מפיגור שכלי או ממוגבלות נפשית בשיעור

זכאות ממושכת: מי שהיה זכאי לקצבה במשך 60 חודשים לפחות ב-7 השנים שקדמו ליום 1.8.2009.

אובדן כושר השתכרות נמוך מ-50% אינו מזכה בקצבה.

עד החלת התיקון לחוק, קצבת הנכות הופסקה בהתאם להשכלתו של הנכה (כאשר הכנסתו מעבודה עלתה על 37.5/45/55% מהשכר הממוצע). וכעת היא מקוזזת בהתאם ללוח 10 כהגדרתו בחוק: בעבור הכנסות מעבודה שאינו עולות על 21% מהשכר הממוצע. הקצבה החודשית אינה משתנה: בעבור הכנסות של 21%-25% מהשכר הממוצע הקצבה מקווזת - ב-10%; בעבור הכנסות של 25%-65% היא מקווזת ב-30%; בעבור הכנסות של 68%-25% ב-40%; ובעבור הכנסות הגבוהות מ-93% - ב-60%.

יחיד היה 2,267 ש"ח. לנכים בדרגת אי כושר מלאה, שאינם שוהים במוסד ואשר אחוז הנכות הרפואית שלהם 50% לפחות, משולמת תוספת לקצבה החודשית (להלן: קצבה חודשית נוספת) בסכום של 160-244 ש"ח (ב-2012). כ-65% ממקבלי הקצבה היו זכאים ב-2012 לתוספת זו.

הנכה גם זכאי לתוספת בעבור התלויים בו. המהווה כלי חשוב בהיחלצות מעוני במשפחות שאחד ממפרנסיה נכה: (א) בעבור בן/בת זוג תושב ישראל (בין שהם נשואים ובין שהם ידועים בציבור), שהכנסתו החודשית אינה עולה על 57% מהשכר הממוצע, הנכה זכאי לתוספת של 50% מקצבת היחיד המלאה המשולמת לו. (ב) בעבור ילד תושב ישראל, על פי הגדרתו בביטוח הלאומי, הנכה זכאי לתוספת של 40% מקצבת היחיד המשולמת לו (בעד שני הילדים הראשונים בלבד). עקרת בית נכה זכאית לתוספת בעבור שני הילדים הראשונים בלבד ולא בעבור בן זוגה. נכה משתכר או עקרת בית המקבלים תוספת בעד התלויים בהם ולהם הכנסות שלא מעבודה - ינוכה מהתוספת בעד התלויים (בלבד) כל סכום ההכנסה שלא מעבודה.

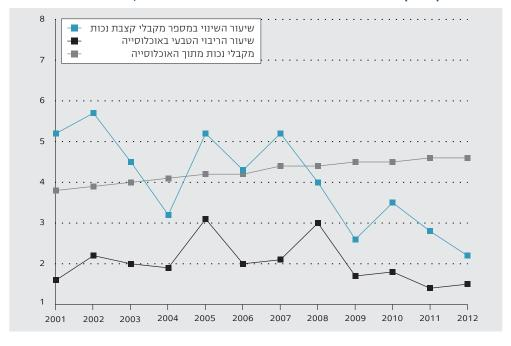
מלבד ההטבות במסגרת הביטוח הלאומי, מי שמקבל קצבת נכות או קצבת עידוד זכאי גם להטבות מגופים ציבוריים שונים בתנאים שונים⁰ו.

2. מקבלי קצבת נכות כללית

מראשית המאה עלה מספר המקבלים קצבת נכות פי 2 ויותר משיעור הריבוי הטבעי באוכלוסייה. לגידול זה כמה סיבות: (א) ההעלאה ההדרגתית של גיל הפרישה לגברים ולנשים. (ב) הגידול בשיעורי

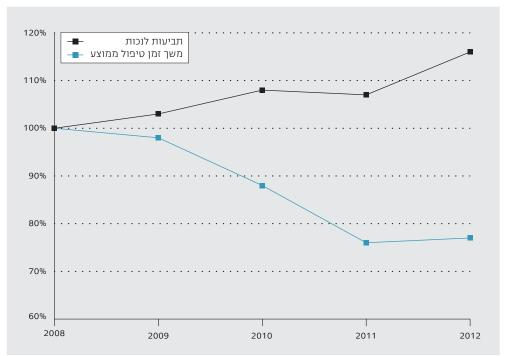
מראשית המאה עלה מספר המקבלים קצבת נכות כפליים ויותר משיעור הריבוי הטבעי באוכלוסייה





הטבות אלה כוללות בין היתר: פטור מתשלום דמי ביטוח לביטוח לאומי, פטור מתשלום מס הכנסה ומס רכישה למשרד האוצר, הנחות במיסי ארנונה ומים, סיוע בשכר דירה או ברכישת דירה על ידי משרד הבינוי והשיכון, הנחה במיסים המשולמים למינהל מקרקעי ישראל, הנחות בתחבורה ציבורית והטבות ממשרד הרווחה והטבות בתשלומים לקופות החולים. פירוט נרחב של ההטבות אפשר למצוא באתר האינטרנט של המוסד ואצל הגופים המעניקים את ההטבות.





התחלואה באוכלוסייה, שנבע מהעלייה בדיווח על מחלות ומהירידה בשיעורי התמותה בקרב החולים. (ג) שינוי רף ההכנסות המאפשר בחינת זכאות לקצבת נכות והקיזוז ההדרגתי של קצבת הנכות ביחס להכנסות מעבודה, משמוצה הפוטנציאל של מצטרפים חדשים שנעשו זכאים בעקבות שינויים אלו, התייצב הגידול השנתי ברמה של 2% בשנה - קרוב מאוד לריבוי הטבעי באוכלוסייה.

> ב-2012 גדל מספר התביעות לקצבת נכות כללית ב-8.8% (כ-101 אלף) לעומת 2011

ב-2012 האחרונה גדל מספר התביעות לקצבת נכות כללית ב-8.8% (כ-101 אלף) לעומת השנה שעברה; 74% מהגידול מקורו בתביעות של מי שלא קיבלו קצבה במועד התביעה. כתוצאה מכך, גם מספר המקבלים קצבה לראשונה גדל ב-4.5% והוא בפעם הראשונה יותר מ-20 אלף (20,804). אפשר להניח שהמצב הכלכלי הרעוע במשק דוחק אנשים שאיבדו את פרנסתם לתור אחר מקורות הכנסה חלופיים. על אף הגידול המתמשך במספר התביעות בשנה, וכחלק משיפור השירות, הביטוח הלאומי הציב לו למטרה לצמצם במידת האפשר את משך זמן הטיפול בתביעה ממועד הגשתה ועד קבלת ההחלטה. כפי שעולה מתרשים 2, מטרה זו הושגה: משך זמן הטיפול הממוצע בתביעה לקצבת נכות ירד ב-23% לעומת שנת 2008 והוא כיום 55 ימים בממוצע.

בדיקה של התפלגות מקבלי הקצבה בדצמבר 2012 לפי מין ודרגת אי הכושר שנקבעה להם", מצביעה על פער ניכר בדרגות אי הכושר שנקבעות לנכים משתכרים ולעקרות בית (לוח 4). לכ-84% מהנכים המשתכרים (גברים ונשים) נקבע אובדן כושר השתכרות מלא והם זכאים לגמלה מלאה,

11 ההתפלגות של מקבלי הקצבה לפי דרגות אי כושר ואחוזים רפואיים מופיעה בלוח ו/1 שבנספח.

4 לוח מקבלי קצבת נכות לפי דרגת אי כושר ומין (מספרים מוחלטים ואחוזים), דצמבר 2012

ים)	אר (אחוז	גת אי כוש	דר		סך הכל		
100%-75%	74%	65%	60%	אחוזים	מספרים מוחלטים	מין	
176,894	4,350	14,299	24,135		219,678	מספרים	סך הכל
80.5%	2.0%	6.5%	11.0%	100%		אחוזים	
84.4%	1.4%	4.6%	9.6%	100%	127,666		גברים
75.1%	2.9%	9.0%	13.0%	100%	92,012	סך הכל	נשים
83.1%	1.7%	5.4%	9.8%	100%	75,889	נשים משתכרות	:מהן
37.6%	8.4%	26.2%	27.8%	100%	16,123	עקרות בית	

לוח 5 מקבלי קצבת נכות לפי גיל נוכחי, גיל ממוצע וליקוי עיקרי (מספרים מוחלטים ואחוזים), דצמבר 2012

		נחוזים)	גיל (א					
גיל ממוצע	55-גיל פרישה	54-45	44-35	34-25	24-18	זכל	סךו	ליקוי עיקרי
47.3	78,880	53,555	40,010	31,728	15,505		219,678	סך הכל מספרים
	100%	100%	100%	100%	100%	100%		אחוזים
43.6	12.1%	20.7%	28.4%	28.3%	19.8%	20.0%	44,027	הפרעות פסיכוטיות
44.9	9.3%	14.6%	14.8%	15.3%	14.4%	12.8%	28,203	הפרעות נפשי פסיכונוירוטיות
38.2	3.6%	7.6%	14.0%	20.2%	25.0%	10.4%	22,808	פיגור שכלי
53.9	38.3%	23.5%	13.8%	9.0%	8.7%	23.9%	52,542	פנימי
52.0	4.5%	3.8%	2.4%	1.6%	1.3%	3.3%	7,236	אורוגניטלי
46.9	13.1%	11.7%	12.3%	13.1%	15.9%	12.8%	28,163	נוירולוגי
50.3	10.2%	9.5%	7.1%	4.9%	5.0%	8.3%	18,238	לוקומוטורי
47.9	5,3%	4.8%	4.7%	4.5%	4.9%	4.9%	10,771	ראייה
44.3	2.1%	2.0%	2.0%	2.8%	4.8%	2.3%	5,123	חושי חירשות
52.3	1.5%	1.9%	0.5%	0.4%	0.3%	1.2%	2,567	אחר

לעומת עקרות הבית, שרק ל-38% מהן נקבע אובדן כושר מלא. הבדלים אלה נובעים ממבחני הזכאות השונים בין שתי הקבוצות.

מקבלי קצבת נכות לפי גיל, גיל ממוצע וליקוי עיקרי² מוצגים בלוח 5. כשליש מן המקבלים לוקים בבעיה נפשית כליקוי עיקרי. מאפייני הליקוי העיקרי משתנים בין אנשים בגילים שונים - בגיל צעיר

¹² ליקוי עיקרי מוגדר כליקוי בעל האחוז הרפואי הגבוה ביותר מבין ליקויו של האדם. נציין כי בין רשימת הסעיפים לא נכללת מחלת הסרטן, כיוון שאחוזי הנכות הרפואית בביטוח הלאומי אינם נקבעים על פי מחלות אלא על פי האיברים ותפקודם.

הרכב תלויים (מספרים) סך הכל בן זוג + ילד ללא בן זוג + תלויים 2 ילדים ילד 2 ילדים בן זוג אחוזים מספרים מצב משפחתי סך הכל 15,131 6,949 16,498 19,294 16,530 145,276 219,678 מספרים

66.1%

43,101

21,820

12,283

8,998

102,175

58,286

43,889

100%

104.627

63,846

24.658

16,123

115,051

63,820

51,231

47.6%

29.1%

11.2%

7.3%

52.4%

29.1%

23.3%

7.5%

9,543

3,477

3,575

2,491

6,987

2,676

4,311

לוח 6 מקבלי קצבת נכות לפי הרכב התלויים ומצב משפחתי (מספרים מוחלטים ואחוזים), דצמבר 2012

בולטים הליקויים המולדים (כגון חירשות, פיגור, נפשי ונוירולוגיני), ובגיל מבוגר - גדל שיעורם של הליקויים המתפתחים עם הגיל (כגון פנימי, אורוגניטלי ולוקומוטורי⁴).

8.8%

14,026

4,598

4.794

4,634

5,268

2,284

2,984

6.9%

14.831

13,479

1,352

300

286

14

3,2%

6.797

5,960

837

152

139

13

7.5%

16,329

14,512

1,817

169

149

20

48% ממקבלי הקצבה 41%-ל-41% מהם לא משולמת תוספת בעבור משפחתם בגלל הכנסות גבוהות שלהם או של בן/בת הזוג

אחוזים

סה"כ

גברים

סה"כ

גברים

לא נשואים נשים משתכרות

נשואים

נשים משתכרות

עקרות בית

מצבם המשפחתי של מקבלי הקצבה והרכב התלויים שלפיו משולמת להם הקצבה מוצגים בלוח 6. אפשר לראות כי 48% ממקבלי הקצבה נשואים⁵ו, אך ל-41% מהם לא משולמת תוספת בעבור משפחתם בגלל הכנסות גבוהות שלהם (שלא מעבודה) או של בן/בת הזוג (מעבודה ושלא מעבודה). שיעור הנשים המשתכרות הנשואות נמוך, משום שאשה נשואה, שלא עבדה לפני הגשת התביעה פרק זמן המוגדר בחוק, נחשבת לעקרת בית.

שיעור ההשתתפות הנמוך של נכים בשוק העבודה הפתוח הוא אחת הבעיות הבולטות שאיתה מתמודדים קובעי המדיניות בישראל. מתוך כוונה לשלב את הנכים בחברה ולשפר את איכות חייהם, התמקדה ועדת לרון בשילובם של מקבלי קצבת נכות בשוק העבודה. גם ארגון ה-OECD, שאליו הצטרפה ישראל לאחרונה, מדגיש במדיניותו את הצורך לעודד את מקבלי הקצבאות להשתלב בעבודה לטובת המשך הצמיחה, תוך התמודדות עם החסמים הקיימים בו. גישה זו נשענת על טענה שלפיה לאחוז גדול מבין מקבלי הקצבה יכולת תעסוקה חלקית לא מנוצלת בגלל כמה גורמים: (א) מקומות עבודה רבים אינם נגישים או מותאמים לאנשים עם מוגבלויות; (ב) מוגבלויותיהם מעמידות אותם בעמדת נחיתות בתחרות הקיימת בשוק העבודה; (ג) מלבד הקצבה, המקבלים זכאים כאמור גם להטבות מגופים ציבוריים שונים, ששוויין הכלכלי עשוי להיות גבוה. לא מן הנמנע כי החשש מפגיעה בהטבות אלו מונע מחלק מהנכים לדרוש עבודה.

בעשור האחרון רק כ-10% בממוצע ממקבלי קצבת נכות השתתפו באופן פעיל בשוק העבודה, אך בשלוש השנים האחרונות, מאז הוחלו המלצות ועדת לרון, נצפית מגמת עלייה קלה במספר

בעשור האחרון רק כ-10% בממוצע ממקבלי קצבת הנכות עבדו, אך בשלוש השנים האחרונות. מאז הוחלו המלצות ועדת לרון, נצפית מגמת עלייה קלה במספר המועסקים

פיגור: כולל את הלוקים בתסמונת דאון; נפשי: כולל את הלוקים באוטיזם; נוירולוגי: כולל תסמונות מוחיות, הפרעות עצבים והפרעות פרכוסיות.

פנימי: כולל מחלות דם, לב, כבד וריאות, סוכרת, אסתמה ומרבית חולי הסרטן; אורגוניטלי: כולל בעיות בכליות, בדרכי השתו והרבייה ובשלפוחית השתו (שכיח בקרב חולי סרטו הערמונית): לוקומוטורי: כולל מחלות בעצמות ובפרקים. בעיות בעמוד השדרה וקטיעות וקשיונות של הגפיים.

נכים שלהם ידוע/ה בציבור אינם נחשבים נשואים.

30.000 בעלי דרגת אי כושר חלקית בעלי דרגת אי כושר מלאה שיעורם מבין מקבלי הקצבה 25,000 22,630 20,316 ^{20,857} 19,079 20.000 17,637 15.000 10,000 5,000 0 2006 2007 2008 2009 2001 2002 2003 2004 2005

תרשים 3 מקבלי קצבת נכות המועסקים בשוק העבודה¹¹, 2001–2012

השכר הממוצע מעבודה של הנכים המועסקים היה ב-2012 כ-2,030 ש"ח בחודש המועסקים (תרשים 3). עלייה זו מוסברת בחלקה בהצטרפות של אנשים עם מוגבלות שעובדים, שעל-פי תנאי הזכאות הישנים לא היו זכאים לקצבה. עוד אפשר לראות, כי חלקם של מקבלי הקצבה בעלי דרגה נכות חלקית גבוה בקרב המועסקים בהשוואה לחלקם בין המקבלים. ייתכן שמבחן כושר ההשתכרות הקיים מצליח לנבא במידה סבירה את היכולת להשתלב בעבודה, אך סביר שגם לגובה הקצבה השפעה לא מעטה על כך: ככל שהקצבה גבוהה יותר קטן התמריץ להשתלב בעבודה, בייחוד אם השכר החלופי אינו גבוה. השכר החודשי הממוצע מעבודה של נכים אלה ב-2012 הוא כ-20,300 ש"ח בחודש (השכר הממוצע במשק).

תיבה 1 תיקון מס' 109 לחוק הביטוח הלאומי ("חוק לרון") והשפעתו על מקבלי קצבת נכות

בשנת 2002 הוקמה ועדה ציבורית לבחינת ענייני הנכים ולקידום שילובם בקהילה, בראשות השופט בדימוס אפרים לרון ז"ל. הוועדה התמקדה בשילובם של מקבלי קצבת נכות בשוק העבודה ככלי המכריע לשילובם בחברה. כחלק מיישום המלצות הוועדה, נכנס לתוקפו באוגוסט 2009 תיקון 109 לחוק הביטוח הלאומי (להלן "חוק לרון"). תיקון זה נועד לשפר את התנאים של מקבלי קצבת נכות היוצאים לעבוד, מתוך כוונה לשפר את איכות חייהם, השתלבותם בחברה ותדמיתם בעיני הציבור.

עיקרי חוק לרון

- הופעל מנגנון קיזוז הדרגתי של קצבת הנכות ביחס להכנסות מעבודה, כדי לאפשר לנכים להשתלב בעבודה כך שזכויותיהם בביטוח הלאומי לא ייפגעו בבת אחת (כפי שהיה נהוג עד אז). התיקון מבטיח עוד, כי ההכנסה הכוללת מעבודה ומקצבה תהיה תמיד גבוהה מסכום הקצבה בלבד^ו.
- נוספה קצבה חדשה במסגרת ביטוח נכות קצבת עידוד, המשולמת במקום קצבת נכות, למי שהכנסתו מעבודה עולה על הסכום שנקבע בחוק והוא היה זכאי לקצבת נכות במשך 12 חודשים לפחות.
- נעשתה חלוקה של הנכים לשתי קבוצות ונקבע רף הכנסות חדש המאפשר בחינת זכאות לקצבת נכות: קבוצה א' - בעלי לקות חמורה 2 או אנשים עם זכאות ממושכת 5 , אשר זכאותם לקצבה נבדקת כל עוד הכנסתם מעבודה אינה עולה על 60% מהשכר הממוצע. קבוצה ב' - כל השאר; זכאותם לקצבה נבדקת כל עוד הכנסתם מעבודה אינה עולה על 45% מהשכר הממוצע. עקרות בית אינן מסווגות לקבוצה זו משום שהן אינן פעילות בשוק העבודה. חלוקה זו נועדה להפריד בין נכים בעלי פוטנציאל גבוה להשתלב בעבודה לבין נכים שסיכוייהם לכך נמוכים יותר.
- לנכים הזכאים לתשלום תוספת תלויים, שלהם דרגת אי כושר השתכרות חלקית ושכרם גבוה מ-21% מהשכר הממוצע. החלה להיות משולמת התוספת.
- נכים בעלי דרגת אי כושר השתכרות מלאה, המשתכרים יותר מ-25% מן השכר הממוצע, לא ייבדקו מחדש לעניין דרגת אי הכושר⁴.

בתרשים שבעמוד הבא מוצגת דוגמה אחת לשינוי בקצבה המשולמת לנכים לעומת שכרם מעבודה.

כדי להפחית התנגדות אפשרית של הנכים לתיקון בחוק, הוחלט כי הוא יחול על כל מי שהגיש תביעה לאחר אוגוסט 2009 ועל כל מי שלא עבד ערב החלת החוק. לכל מי שקיבל קצבה ועבד ניתנה הזכות לבחור בין בחינה לפי תנאי החוק הישן לבחירה לפי החוק החדש. 80% ממקבלי קצבת נכות נבחנים במסלול של חוק לרון, אך רק 1% מהם נכים "ותיקים" שעבדו ערב החלת החוק.

השפעת חוק לרון על מקבלי קצבת נכות

על פי הערכות הביטוח הלאומי, לכ-50% ממקבלי קצבת נכות פוטנציאל להשתלב בעבודה, על אף מגבלותיהם הרפואיות. רבים במוסד ומחוצה לו קיוו שהחלת חוק לרון תביא לשינוי בהיקף התעסוקה של מקבלי קצבת נכות, אולם כשלוש שנים מאז הוחל התיקון בחוק, רק מעטים מימשו

- עד החלת התיקון לחוק, קצבת הנכות הופסקה בהתאם להשכלתו של הנכה (כאשר הכנסתו מעבודה עלתה על 37.5/45/55% מהשכר הממוצע), כעת היא מקוזזת בהתאם ללוח ח1 כהגדרתו בחוק: בעבור הכנסות מעבודה שאינן עולות על 21% מהשכר הממוצע. הקצבה אינה משתנה. בעבור הכנסות של 21%-25% מהשכ"מ הקצבה מקווזת ב-10%, בעבור הכנסות של 25%-68% - ב-60%, בעבור הכנסות של 68%-93% - ב-40%, ובעבור הכנסות גבוהות .60%-ם - 93%-ם
- לקות חמורה: מי שנקבעה לו נכות רפואית בשיעור 70% לפחות, או שהוא סובל מפיגור שכלי או ממוגבלות נפשית בשיעור 40% לפחות.
 - זכאות ממושכת: מי שהיה זכאי לקצבה ב-60 חודשים לפחות ב-7 השנים שקדמו ל- 1.8.2009. 3
- בעבר, כל מי שהשתכר יותר מ-25% מהשכ"מ והיה זכאי לגמלה מלאה, נדרש לעבור בדיקה מחדש לעניין דרגת אי 4 הכושר: במרבית המקרים הדרגה היתה פוחתת ובחלק מהמקרים אף נשללה הזכאות לקצבה.



מספר המקבלים קצבת נכות שחוק לרון היטיב עימם

מספר המקבלים	ההטבה בעקבות התיקון בחוק	
8,746		סך הכל
3,094	* הגדילו הכנסות מעבר "לצמצום"	
6,366	לא נדרשים לעבור בדיקה מחדש	
1,808	מקבלים תוספת תלויים מלאה	
572	הגדילו הכנסות מעבר "לצמצום"	הטבה אחת
4,179	לא נדרשים לעבור בדיקה מחדש	
1,473	מקבלים תוספת תלויים מלאה הגדילו הכנסות מעבר "לצמצום"	
2,187	הגדיקר הכנטות מעבר "קצמצום ולא נדרשים לעבור בדיקה מחדש הגדילו הכנסות מעבר "לצמצום" ומקבלים	שתי הטבות
335	תוספת תלויים מלאה	

מעבר לכל ההכנסות המותר על פי החוק הישן (ראו הערה 1).

.....

את ההזדמנות. מאז נכנס החוק לתוקף ועד דצמבר 2012, היטיב התיקון בחוק עם 8,746 מקבלי קצבת נכות במשך חודש לפחות⁵, לפי ההתפלגות הזאת:

הבדיקה נעשתה בנוגע לחודש שבו השכר היה הגבוה ביותר במהלך התקופה.

- מבין האנשים שהגדילו את הכנסתם מעבר "לצמצום", 1,022 היו זכאים, לחודש אחד לפחות, לקצבת עידוד, 68% בהם שייכים לקבוצה א'.
 - מבין כלל הנהנים מהתיקון, 64% עדיין מקבלים קצבת נכות חודשית.
- כמחצית מהאנשים שהתיקון בחוק היטיב עמם (4,252) קיבלו קצבה לפני שהוחל ביישומו. 2,680 אנשים שחוק לרון היטיב עמם, שהם כ-30% מסך הנהנים, עבדו עוד לפני שהחלו לקבל קצבה. למעשה החוק היטיב עימם מבלי שקובעי המדיניות התכוונו לכך.
- 56% ממי שהחוק היטיב עימם יותר הם בני 45 ויותר ככל הנראה בשל הניסיון הקודם שלהם בתעסוקה.
- השכר החודשי הממוצע מעבודה של מי שהחוק היטיב עמו הוא כ-3,500 ש"ח, והשכר החציוני 3,414 ש"ח - זהו שכר הגבוה בכ-75% לעומת שכרם של כלל מקבלי הקצבה העובדים.
- ישנם עוד 4,165 מקבלי קצבת נכות אשר התחילו לעבוד לאחר שהתיקון נכנס לתוקף. 85% מהם עדיין פעילים בשוק העבודה והם בעלי פוטנציאל להיות זכאים להטבות התיקון, ברגע ששכרם יעלה על 21% מהשכר הממוצע.

מהנתונים לעיל עולה כי רק 1% ממקבלי קצבת נכות מימשו את הכוונה העיקרית של החוק והגדילו את הכנסותיהם מעבר לרף ההכנסות הישן. עם זאת, חשוב לזכור כי ההצלחה המוגבלת של התיקון נובעת בחלקה ממשבר האמון החריף שבין ציבור הנכים למוסד לביטוח לאומי, שחוק לרון לא התמודד עמו ויש שיאמרו שרק החריף אותו: נזכיר כי 99% מהנכים שהיתה להם זכות בחירה בין מבחני הזכאות הישנים לבין החדשים בחרו שלא להיבחן על-פי מבחני לרון.

בימים אלה שוקד מינהל המחקר והתכנון של המוסד, בשיתוף עם מכון ברוקדייל, על מחקר מעמיק שיאתר וינתח את הסיבות לאי שילובם או לפליטתם של מקבלי קצבת נכות בשוק העבודה, על רקע השינויים שחלו בתנאי הזכאות. כולנו תקווה כי באמצעות מחקר זה נוכל להוסיף נדבך נוסף לידע הקיים.

ג. קצבה לשירותים מיוחדים

1. עיקרי החוק

הקצבה לשירותים מיוחדים (להלן שר"מ) משולמת למבוטחים הזקוקים לעזרה של אדם אחר בפעולות היום-יום (לבישה, אכילה, רחצה, ניידות וכיו"ב), או שהם זקוקים להשגחה מתמדת למניעת סכנת חיים לעצמם או לאחרים יו.

לקצבה עשוי להיות זכאי מי שמתקיימים בו התנאים שלהלן⁵ו, ובלבד שהוא מתגורר בארץ ושלא הגיע לגיל הפרישה לפני שהוגשה התביעה יו:

• מקבלי קצבת נכות: אם שיעור נכותם הרפואית הוא 60% ויותר (בסעיפי הליקוי המוכרים לשר"מ), ובתנאי שהם אינם מקבלים קצבה מיוחדת לנפגעי עבודה או תשלום בעד טיפול אישי או עזרה בבית על פי חוק אחר.

¹⁷ בדומה לתנאי הזכאות לפי חוק ביטוח סיעוד סעיף 223 לחוק הביטוח הלאומי (נוסח משולב), התשנ"ה-1995.

תקנות הביטוח הלאומי (ביטוח נכות) (מתו שירותים מיוחדים). התשל"ט - 1978.

קצבת שר"מ משולמת מהיום ה-91 להופעת הליקוי, ובלבד שהתביעה הוגשה לכל המאוחר בתוך 15 חודשים. ביוני 2012 6-3 התקבל תיקון בחוק, כדלקמן: לזכאים, ששיעור הנכות הרפואית שלהם לשר"מ הוא לפחות 75% ונקבעה להם זכאות ל חודשים לפחות - תשולם קצבת שר"מ מהיום ה-31 להופעת הליקוי.

- מי שנזקק לדיאליזה (לפחות פעמיים בשבוע) או מי שעובר טיפול אקטיבי במחלות אונקולוגיות ותלוי בעזרת הזולת (לפחות 12 ימים בחודש) או מי שהושתל בגופו איבר (כליה, לב, לבלב, ריאה, כבד) או שעבר השתלת מוח עצם עצמונית או מתורם זר - עשויים להיות זכאים לקצבה.
- עיוורים שנקבעה להם נכות רפואית של 90% לפחות, והם מתגוררים לבדם או עם בן זוג עיוור או שלהם גם חירשות בשיעור 50% ויותר - עשויים להיות זכאים לקצבה.
- מי שאינם מקבלים קצבת נכות כללית, אם מתקיים בהם אחד מהתנאים האלה: (א) נקבעה להם נכות רפואית בשיעור של 75% לפחות והכנסתם החודשית מעבודה אינה גבוהה מ-5 פעמים השכר הממוצע (43,095 ש"ח ב-2012), ובתנאי שהם אינם מקבלים קצבה מיוחדת לנפגעי עבודה או תשלום בעד טיפול אישי או עזרה בבית על פי חוק אחר. (ב) עולים חדשים (המחזיקים בתעודת עולה), שעדיין לא חלפה שנה ממועד עלייתם ארצה.

מי שמאושפז במוסד שניתנים בו שירותי רפואה, סיעוד או שיקום אינו זכאי לקצבה. מקבל הטבות על פי הסכם הניידות יהיה זכאי לקצבה רק אם ועדה רפואית קבעה כי הוא מוגבל בניידות בשיעור .100% או שהוא זקוק ומשתמש בכיסא גלגלים או שהוא מרותק למיטה.

מי שהיה זכאי לקצבה לפני שהגיע לגיל פרישה, זכאי בהגיעו לגיל זה לבחור בין המשך קבלת הקצבה לבין קבלת גמלת סיעוד.

גובה קצבת שר"מ נקבע יחסית לקצבת נכות מלאה ליחיד (25% מהסכום הבסיסי), ומשולמת עליה גם תוספת (קצבה חודשית נוספת, להלן - קח"ו) 02 . לקצבה שלוש רמות, הנקבעות בהתאם למידת התלות של הנכה בעזרת הזולת: (א) מי שזקוק לעזרה רבה בעשיית רוב פעולות היומיום ברוב שעות היממה זכאי לקצבה בסיסית בגובה 50% מקצבת נכות מלאה - 1,060 ש"ח - ולקח"ן בסכום של 297 ש"ח. (ב) מי שזקוק לעזרה רבה בעשיית כל פעולות היומיום ברוב שעות היממה זכאי לקצבה בשיעור של 105% - 2,225 ש"ח - ולקח"ן בסכום של 604 ש"ח. (ג) מי שתלוי לחלוטין באדם אחר בעשיית כל פעולות היומיום בכל שעות היממה זכאי לקצבה בשיעור 175% מקצבת נכות מלאה -3,708 ש"ח - ולקח"ן בסכום של 901 ש"ח. כל הסכומים נכונים ל-2012¹².

2. מקבלי קצבה לשירותים מיוחדים

בדצמבר 2012 קיבלו 38,804 איש קצבה לשירותים מיוחדים - 7.5% יותר מאשר בדצמבר 2011; 4,298 מהם החלו לקבל קצבה לראשונה בשנה הזו. מרבית מקבלי הקצבה קיבלו יותר מקצבה אחת - 75% קיבלו גם קצבת נכות (שר"מ רגיל) ו-21% נוספים היו זכאים גם לקצבת זיקנה (שר"מ קשישים) (לוחות 2 ו-7). העלייה בשיעור הקשישים שבחרו להמשיך לקבל קצבת שר"מ במקום גמלת סיעוד נמשכה, כנראה בשל ההבדלים בתנאי הזכאות בין שתי הגמלאות²² ובירידה המתמשכת בשיעורי התמותה בישראל²³.

מהשוואה בין לוח 7 ללוח 5, אפשר להבחין בהתפלגות ליקויים שונה של מקבלי קצבת שר"מ בהשוואה למקבלי קצבת נכות כללית: למקבלי שר"מ יותר בעיות נוירולוגיות ופנימיות והרבה פחות בעיות נפשיות או פיגור. זאת ועוד: כיוון שמרבית מקבלי השר"מ המיוחד עובדים, צירוף הליקויים שלהם שונה לעומת שתי קבוצות הזכאות האחרות - הם לוקים יותר בבעיות פנימיות או אורוגניטליות ופחות בבעיות נפשיות או פיגור.

בדצמבר 2012 קיבלו איש קצבה 38,804 לשירותים מיוחדים יותר מאשר 7.5% -4,298 .2011 בדצמבר מהם החלו לקבל קצבה לראשונה בשנה הזו

למקבלי קצבת שר"מ יותר בעיות נוירולוגיות ופנימיות והרבה פחות בעיות נפשיות או פיגור לעומת מקבלי קצבת נכות כללית

²⁰ קצבת שר"מ משולמת מהיום ה-91 להופעת הליקוי, ובלבד שהתביעה הוגשה לכל המאוחר תוך 15 חודשים. ביוני 2012 התקבל בכנסת תיקון לפיו לזכאים, אשר שיעור נכותם הרפואי לשר"מ הוא לפחות 75% ונקבעה להם זכאות ל-6 חודשים לפחות. תשולם קצבת שר"מ החל מהיום ה-31.

שיעורי גמלה הללו תקפים מינואר 2009. עד אז שיעורי הקצבה היו 50%, 100% ו-150% מקצבת נכות מלאה ליחיד.

²² קצבת שר"מ היא גמלה בכסף, וגמלת סיעוד בדרר כלל בעיו.

²³ ראו סיבות המוות המובילות בישראל, משרד הבריאות, יולי 2011.

לוח 7 מקבלי הקצבה לשירותים מיוחדים לפי קבוצת הזכאות וליקוי עיקרי (מספרים מוחלטים ואחוזים), דצמבר 2012

	קבוצת זכאות			סך הכל	
שר"מ קשישים	שר"מ מיוחד	שר"מ רגיל	אחוזים	מספרים מוחלטים	ליקוי עיקרי
8,121	1,656	29,027		38,804	סך הכל
100%	100%	100%	100%		
8.4%	0.7%	7.4%	7.3%	2,850	נפשי
1.7%	0.2%	11.6%	9.0%	3,499	פיגור שכלי
26.0%	39.0%	22.0%	23.5%	9,135	פנימי
6.9%	16.0%	8.2%	8.2%	3,194	אורוגניטלי
34.5%	30.5%	35.7%	35.2%	13,672	ניורולוגי
10.9%	6.0%	8.0%	8.5%	3,302	לוקומוטורי
11.2%	6.8%	7.0%	7.9%	3,053	חושי
0.4%	0.8%	0.2%	0.3%	99	אחר

לוח 8 מקבלי הקצבה לשירותים מיוחדים לפי גיל ועילת הזכאות (מספרים מוחלטים ואחוזים), דצמבר 2012

	ווזים)					כל	סך ה	
65 ויותר	64-55	54-45	44-35	34-25	24-18	אחוזים	מספרים מוחלטים	עילת זכאות
7,957	12,895	6,654	4,375	3,751	3,172		38,804	סך הכל מספרים
20.5%	33.2%	17.1%	11.3%	9.7%	8.2%	100%		אחוזים
7.3%	39.2%	28.6%	17.1%	5.7%	2.2%	100%	830	עוברים טיפול אקטיבי
6.9%	37.9%	16.6%	15.9%	12.4%	10.3%	100%	145	עברו השתלה
17.6%	37.1%	23.5%	13.2%	6.8%	1.7%	100%	2,585	נזקקים לדיאליזה
23.3%	26.4%	22.1%	13.4%	10.7%	4.2%	100%	1,426	סובלים מעיוורון
23.7%	33.9%	15.7%	10.9%	9.7%	6.1%	100%	11,557	זקוקים לעזרה ברוב פעולות היומיום
								זקוקים לעזרה בכל פעולות
21.2%	35.5%	17.5%	10.6%	8.2%	6.9%	100%	11,185	היומיום
17.9%	29.7%	15.2%	11.1%	11.9%	14.1%	100%	11,076	תלויים לחלוטין בזולת

כאמור, יש כמה עילות המקנות זכאות לקצבת שר"מ, כפי שמוצג בלוח 8. קצת פחות מ-13% ממקבלי הקצבה זכאים לה בשל מצב רפואי מיוחד (38,804 מתוך 38,804). מספר הזכאים לקצבה עולה עם הגיל ובני 64-55 מהווים שליש ממקבלי הגמלה. בקרב התלויים לחלוטין בזולת, העיוורים ומי שעברו השתלה, בולט שיעורם הגדול של הצעירים - בין היתר בגלל ייצוג גבוה של סובלים מבעיות

יש לציין כי מקבלי שר"מ שלהם אחת מהעילות האוטומטיות (עיוורים או נכים שעברו טיפול רפואי מיוחד) ומצבם הרפואי 24 הקשה מקנה להם קצבה בשיעור גבוה מהקבוע בתקנות, נספרים כתלויים בזולת.

לוח פ מקבלי קצבה לשירותים מיוחדים לפי אחוז רפואי, מצב משפחתי וגורם מסייע (מספרים מוחלטים ואחוזים), דצמבר 2012

	שר"מ!	וז רפואי ק	אח		כל	סך ה			
100-90		89-80	79-70	69-60	אחוזים	מספרים מוחלטים	גורם מסייע	מצב משפחתי	
	22,925	6,639	5,425	3,815		38,804	מספרים	סך הכל	
·	59.1%	17.1%	14.0%	9.8%	100%		אחוזים		
62.2%	17.9%	:	11.6%	8.3%	100%	19,557	סה"כ	נשואים	
	69.5%	17.7%	8.4%	4.4%	100%	2,567	מעסיק עובד זר		
	61.1%	17.9%	12.1%	8.9%	100%	16,990	לא		
	55.9%	16.3%	16.4%	11.4%	100%	19,247	סה"כ	לא נשואים	
	69.7%	15.8%	9.5%	5.0%	100%	2,952	מעסיק עובד זר		
	53.4%	16.4%	17.6%	12.5%	100%	16,295	לא		

נוירולוגיות. מנגד, בקרב בני 65 ויותר קטן שיעורם של העוברים טיפול אקטיבי או השתלה, מאחר שבעילות אלה משולמת קצבה לתקופה זמנית בלבד.

בלוח 9 מוצגת התפלגות מקבלי הקצבה על פי אחוז הנכות הרפואית והגורם המסייע להם בביתם - שזו אחת הסוגיות המעניינות בהקשר של מקבלי קצבת שר"מ. מהלוח עולה, כי מחצית מן המקבלים נשואים וכ-14% מעסיקים עובד זר. בדיקה שערכנו העלתה כי 32% ממקבלי הגמלה מוגדרים כבודדים כיוון שהם אינם נשואים או שהם מתגוררים עם בן זוג שהוא נכה בעצמו. מצבם הרפואי של מקבלי הקצבה חמור ממצבם של יתר מקבלי קצבת הנכות: ל-59% מהם אחוז נכות רפואית גבוה מ-90% (לעומת לכ-17% בקרב מקבלי נכות)⁵2. בקרב המעסיקים עובדים זרים, שיעור בעלי הנכות הגבוהה מ-90% גבוה עוד יותר (כ-70%).

מחצית מן המקבלים קצבת שר"מ נשואים וכ-14% מעסיקים עובד זר

ד. גמלה לילד נכה

1. עיקרי החוק

הגמלה לילד נכה נועדה לסייע למשפחה המטפלת בילד עם צרכים מיוחדים בהוצאות הכרוכות בטיפול האישי והסיעודי הקשה בו, או בכל טיפול אחר שנועד לשפר את תפקודו, ולעודד אותה לטפל בילד במסגרת הבית והקהילה.

בתהליך קביעת הזכאות לגמלה שני שלבים. בשלב הראשון, פקיד התביעות מוודא שמתקיימים תנאי הזכאות המקדימים: הילד, כהגדרתו בחוק הביטוח הלאומי, עדיין לא הגיע לגיל 18, הוא ילדו של 27 מבוטח (או של מי שהיה מבוטח ונפטר בהיותו תושב ישראל) והוא אינו מוחזק במשפחת אומנה .28 או במוסד (בתנאי פנימייה שבו ניתנים שירותי ריפוי, סיעוד או שיקום)

[.] ראו לוח ו/ו בנספח

²⁶ לרבות ילדים חורגים או מאומצים שטרם מלאו להם 18 שנים.

²⁷ משפחת אומנה המחזיקה בילד עם צרכים מיוחדים זכאית לתמיכה ממשרד הרווחה.

²⁸ חוץ ממקרים מיוחדים שהילד מוחזק במוסד והוריו נושאים בכל הוצאות אחזקתו.

בשלב השני של קביעת הזכאות, רופא מומחה ברפואת ילדים בודק מטעם המוסד את הילד וקובע אם מתקיים בו אחד התנאים האלה 29

- הילד תלוי בעזרת הזולת: ילד שמלאו לו 3 שנים, וכתוצאה ממחלה, תסמונת, תאונה או מום מלידה הוא תלוי בעזרת הזולת באופן חריג מהמקובל בקרב בני גילו, בביצוע פעולות היום-יום (לבישה, אכילה, רחצה, היגיינה אישית וניידות בבית).
- הילד זקוק לנוכחות מתמדת או להשגחה קבועה: ילד שמלאו לו 90 ימים ובשל ליקוי רפואי חמור, מחלה כרונית קשה, הפרעת התנהגות חמורה או פיגור שכלי אי אפשר להשאירו בלא השגחה קבועה או שהוא זקוק לנוכחות מתמדת של הזולת, למניעת סכנת חיים לעצמו או לאחרים.
- לילד ליקוי מיוחד הקבוע בתקנות⁰: ילד הסובל מעיכוב התפתחותי; ילד הזקוק לסיוע בתקשורת; ילד עם ירידה בשמיעה; ילד עם ליקוי ראייה; ילד עם אוטיזם או פסיכוזה; ילד עם תסמונת דאון.
- הילד זקוק לטיפול רפואי מיוחד: ילד שמלאו לו 90 ימים ובשל מחלה כרונית הוא זקוק לטיפול רפואי מיוחד (כמפורט בחוק).

בשלוש השנים האחרונות נעשו שינויי חקיקה רבים שהובילו להגדלת מספר הילדים הזכאים לגמלה ולהגדלת הקצבה החודשית

בשלוש השנים האחרונות נעשו שינויי חקיקה רבים בתחום הזכאות לגמלה לילד נכה, שהובילו להגדלת מספר הזכאים ולהגדלת הקצבה החודשית המשולמת להם. בשנים 2012-2010 הוחל ביישום המלצות ועדת אור-נוי, בבחינת עילות הזכאות לגמלה, שבעקבותיהן הורחבה רשימת הטיפולים הרפואיים המיוחדים המזכים בגמלה. כמו כן, השתנה שיעור הגמלה בחלק מהעילות ואוחדה התוספת לדמי מחיה ועזרה בלימודים ל-20% מגובה הגמלה המלאה. ב-2012 אושר מתן תוספת לדמי מחיה וללימודים לכלל מקבלי הגמלה.

נוסף על כך, הוגדלה ב-2012 הגמלה המשולמת לילדים התלויים לחלוטין בעזרת הזולת לשיעור של ³¹ 103% (במקום 80%). בעקבות תיקון זה התקבלו שלוש רמות זכאות בסיסיות לגמלה: 50%, .123% 32-1 100%

על פי תקנות ילד נכה, סכום הגמלה נקבע כאחוז מקצבת נכות מלאה ליחיד לכל סוג ליקוי³⁵. ילד שמתקיים בו יותר מתנאי זכאות אחד. יהיה זכאי לגמלה אחת בשיעור הגבוה ביותר. בשנת 2012 סכום הגמלה החודשית הבסיסית לילד המקבל גמלה בשיעור 100%, היה 2,119 ש"ח. משנת 2002, ילדים המקבלים גמלה בסיסית⁴3 בשיעור 80% לפחות, זכאים לקצבה חודשית נוספת (קח"ן) בשיעור 17% מקצבה מלאה ליחיד - 360 ש"ח לחודש ב-2012.

משפחה שבה שני ילדים או יותר המקבלים גמלה לילד נכה זכאית לגמלה בשיעור מוגדל ב-50% בעבור כל אחד מהילדים (משיעור הגמלה המגיע לכל ילד). משפחות שבהן שני ילדים עם צרכים מיוחדים, אשר אחד מהם אינו זכאי לגמלה (משום שהוא שוהה במוסד או שהוא בן יותר מ-18 ועד הגיעו לגיל 18 שולמה בעבורו גמלה), זכאית אף היא לגמלה בשיעור מוגדל בעבור הילד.

על פי תקנות הביטוח הלאומי (ילד נכה), התש"ע - 2010, סעיף 1: הגדרות.

ילד שנמצא זכאי לגמלה בקטגוריה זו רשאי לקבל גמלה לילד נכה מיום לידתו.

^{.108%} אלה ל-לדים אלה ל-108% העלייה נעשתה בשני שלבים. מחודש ינואר 2013 עלה שיעור הגמלה הבסיסית לילדים אלה ל-108%

במקום חמש רמות בסיסיות שהיו נהוגות עד אז (30%, 50%, 80%, 103%, ו-103%).

בניגוד לקצבת נכות, המושפעת מאחוזי נכות רפואית ודרגת אי כושר, אין הבדל בין מקבלי גמלה לילד נכה הזכאים באותה עילה. שיעורי הגמלה מופיעים בתקנות הביטוח הלאומי (ילד נכה), התש"ע - 2010, סעיף 2: גמלה לסידורים מיוחדים.

לא כולל התוספת בעבור לימודים.

ילדים שמלאו להם 18, והם עשויים להיות זכאים לקצבת נכות או לשר"מ, המוסד יוזם בעבורם ילדים שמלאו להו 18 המלאות אלה. תשלום הגמלה נמשך במקביל שלושה חודשים נוספים.

2. מקבלי גמלה לילד נכה

בשנים 1997-1995 עשו ג'וינט-מכון ברוקדייל והמוסד לביטוח לאומי מחקר ארצי על ילדים עם נכויות בישראל. המחקר העלה כי 7.7% מהילדים בישראל סובלים מבעיית תפקוד כרונית או זקוקים לטיפול רפואי קבוע למשך שנה או יותר, וכ-40% מהם סובלים מנכויות ביותר מתחום אחד. ממצאי המחקר היוו בסיס לעבודת ועדת היגוי, בראשות פרופ' אשר אור-נוי, שמטרתה היתה לגבש הצעות לשינוי הקריטריונים לזכאות לגמלת ילד נכה ולתכנון מדיניות בעבור אוכלוסייה זו. בשנת 2010 הוחל ביישום השלב הראשון של המלצות הוועדה, ובשנת 2012 - השלב השני.

בדצמבר 2012 קיבלו 33,308 ילדים גמלה לילד נכה (לוח 10) - גידול של כ-10% לעומת התקופה המקבילה ב-2011, ושיעור הגבוה פי 2 משיעור הגידול הממוצע במספר מקבלי הגמלה בעשור האחרון. הסיבה העיקרית לכך היא הרחבת רשימת העילות המזכות בגמלה.

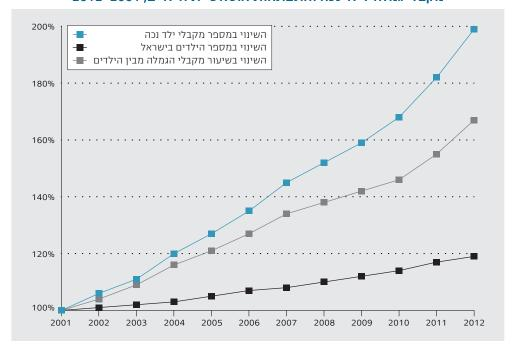
תרשים 4 מראה את השינוי במספר הילדים המקבלים קצבה לילד נכה אל מול השינוי הכולל במספר הילדים. אפשר לראות כי השיפוע של העקומה הראשונה תלול בהרבה מזה של השנייה וכי לאור ההקלות בתנאי הזכאות שנעשו בשנים האחרונות הפער אף הולך וגדל.

בדומה להתפלגות הכללית של הילדים עם הצרכים המיוחדים⁵, כ-2/3 ממקבלי הגמלה לילד נכה מגיל 3 הם בנים (לוח 11). גילאי הזכאות העיקריים הם 1-13, זאת עקב הגדרות הזכאות לגמלה,

33,308 ילדים גמלה לילד נכה - גידול של כ-10% לעומת התקופה המקבילה ב-2011

בדצמבר 2012 קיבלו

תרשים 4 מקבלי גמלה לילד נכה והתפתחות אוכלוסיית הילדים, 2001–2012



ראו ילדים עם צרכים מיוחדים: הערכת צרכים וכיסוים על ידי השירותים, נאון ואחרים, ינואר 2000.

הבוחנות את הטיפול בילד בהשוואה למקובל בקרב בני גילו³⁶ ומושפעות מגיל המינימום הקבוע בתקנות בחלק מהעילות. בדצמבר 2012, 4,593 ילדים היו זכאים לגמלה בעילות שנוספו כתוצאה מהמלצות ועדת אור-נוי - כמחציתם עברו בתוך המערכת בין עילות שונות³⁷.

טיפול בילד עם צרכים מיוחדים מקשה על ההורים, וטיפול ביותר מילד נכה אחד מקשה שבעתיים. מבדיקה שעשה המוסד נמצא כי ב-2,236 משפחות יש יותר מילד אחד המקבל גמלה לילד נכה (בסך הכל 4,822 ילדים). ב-283 משפחות נוספות יש ילד נוסף עם צרכים מיוחדים שאינו זכאי לגמלה משום - שהוא שוהה במוסד או בשל גילו. התפלגות הליקויים השכיחים אצל אותם ילדים אינה מפתיעה רובם ליקויים גנטיים. ב-24% מהמשפחות הילדים סובלים מבעיות שמיעה, עוד 24% מהמשפחות מטפלות בשני ילדים או יותר עם אוטיזם, בכ-5% ילדים עם ליקוי ראייה וב-32% מהמשפחות הילדים תלויים בעזרת הזולת או זקוקים לנוכחות קבועה.

3.8% ממקבלי הגמלה מעסיקים עובד זר, מחציתם בגלל תלות מוחלטת בזולת בכל פעולות היומיום

3.8% ממקבלי הגמלה מעסיקים עובד זר - מחציתם כיוון שהם תלויים לחלוטין בזולת בכל פעולות היומיום (אפשר לזהותם לפי שיעור הגמלה - 123%) (לוח 12). שיעור הילדים שמשולמת

לוח 10 מקבלי גמלה לילד נכה, לפי גיל, מין וקבוצת זכאות (מספרים מוחלטים ואחוזים), דצמבר 2012

		סך ר	וכל		גיל	(אחוזים	(
קבוצח	קבוצת זכאות	מספרים מוחלטים	אחוזים	עד גיל 3	5-3	9-6	13-10	17-14
	מספרים אחוזים	33,308	100%	2,546 100%	5,709 100%	8,687 100%	8,544 100%	7,822 100%
ם סך הכ	סך הכל	21,386	64.2%	56.4%	66.2%	67.0%	64.3%	62.0%
	ילדים התלויים בעזרת הזולת	5,127	15.4%		11.9%	16.0%	17.9%	19.6%
	ילדים הזקוקים לנוכחות או להשגחה קבועה	2,115	6.3%	4.9%	6.1%	7.2%	6.7%	5.7%
ילדים	ילדים עם ליקוי מיוחד	11,291	33.9%	35.0%	39.3%	36.4%	31.3%	29.6%
:	ילדים הזקוקים לטיפול רפואי מיוחד	2,853	8.6%	16.5%	8.9%	7.5%	8.5%	7.1%
ת סך הכ	סך הכל	11,922	35.8%	43.6%	33.8%	33.0%	35.7%	38.0%
	ילדים התלויים בעזרת הזולת	3,669	11.0%		8.2%	10.8%	13.5%	14.2%
	ילדים הזקוקים לנוכחות או להשגחה קבועה	1,147	3.4%	4.4%	3.8%	3.4%	3.0%	3.4%
ילדים	ילדים עם ליקוי מיוחד	4,772	14.3%	26.4%	15.0%	12.5%	12.7%	13.8%
	ילדים הזקוקים לטיפול רפואי מיוחד	2,334	7.0%	12.8%	6.8%	6.3%	6.5%	6.6%

³⁶ בגלל התפתחותו הטבעית של הילד, השפעת המוגבלות מורגשת בעיקר כשהוא פעוט וקטנה ככל שהוא מתבגר.

[.] פירוט מלא של עילות הזכאות לגמלה לילד נכה - בלוח ו/3 שבנספח לוחות ענפי ביטוח.

לוח 11 מקבלי גמלה לילד נכה לפי שיעור הגמלה הבסיסי, הגורם המסייע ומספר הילדים הנכים במשפחה (מספרים מוחלטים ואחוזים), דצמבר 2012

סיסי	שיעור הגמלה הבסיסי			סך			
123%	100%	50%	אחוזים	מספרים	נסקת עובד זר		
4,807	21,103	7,398		33,308	מספרים	סך הכל	
14.4%	63.4%	22,2%	100%		אחוזים		
53.3%	42.7%	3.9%	100%	1,266	סך הכל		
					מהם: מקבלי גמלה מוגדלת למשפחות	מעסיקים	
49.7%	45.6%	4.6%	100%	195	ילדים נכים	עובד זר	
12.9%	64.2%	22.9%	100%	32,042	סך הכל		
					מהם: מקבלי גמלה מוגדלת למשפחות	לא מעסיקים	
12.6%	70.4%	17.0%	100%	4,910	ילדים נכים	עובד זר	

בעבורם תוספת משפחה זהה בקרב מי שמעסיקים עובד זר ומי שלא - מכאן שריבוי ילדים במשפחה לא בהכרח ממריץ משפחות להיעזר בשירותיו של עובד זר.

תיבה 2 זכאותם של מקבלי גמלה לילד נכה לגמלאות נכות כבוגרים

אחת הסוגיות בתחום נכויות בביטוח לאומי היא בחינת זכאותם של ילדים שהיו זכאים לגמלה לילד נכה עד הגיעם לגיל 18, לגמלאות נכות לבוגרים (נכות כללית ושירותים מיוחדים'). אף שלמקבלי גמלה לילד נכה סיכוי גבוה לקבל קצבת נכות כבוגרים, המעבר בין הגמלאות אינו אוטומטי. הסיבות לכך הן ההבדל בין הגמלאות הללו הן במטרותיהן והן במבחני הזכאות להן²:

- הגמלה לילד נכה נועדה לסייע למשפחה המטפלת בילד עם צרכים מיוחדים במסגרת הבית והקהילה בהוצאות הכרוכות בטיפול האישי והסיעודי הקשה בו. היא משולמת לילדים התלויים בעזרת הזולת בביצוע פעולות היומיום, או שזקוקים לנוכחות מתמדת או השגחה קבועה, או שסובלים מליקוי מיוחד, או שזקוקים לטיפול רפואי מיוחד.
- קצבת נכות כללית מיועדת להבטיח לבעל נכות רפואית, שעקב נכותו נפגעה יכולתו להשתכר מעבודה או ממשלח יד, הכנסה מינימלית לקיום³.
- הקצבה לשירותים מיוחדים נועדה לסייע לנכים החיים בקהילה, וזקוקים לעזרה של אדם אחר בפעולות היום-יום (לבישה, אכילה, רחצה, ניידות וכיו"ב), או להשגחה מתמדת למניעת סכנת חיים לעצמם או לאחרים, או לנכים במצב רפואי מיוחד, במימון עזרה זו.

קצבת ניידות לא נבדקה כיוון שהזכאות לה קיימת כבר מגיל 3.

פירוט מלא ומדויק יותר אפשר למצוא בפרק זה ובאתר האינטרנט של המוסד לביטוח לאומי. 2

בקביעת הזכאות לקצבת נכות אין התייחסות להכנסת הנכה שלא מעבודה.

בשנים 2011-2003 חדלו לקבל גמלה 22,974 ילדים נכים: 2,106 מהם

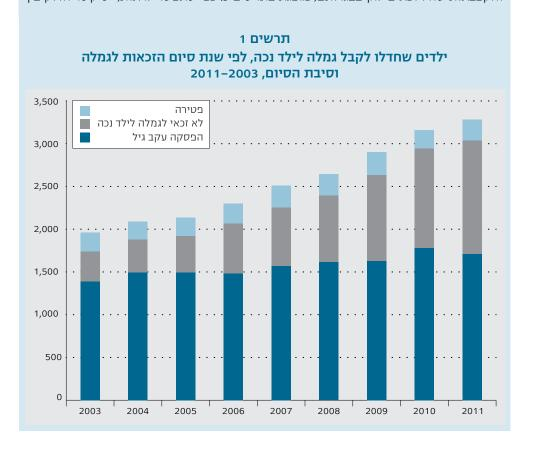
נפטרו עקב מצבם 6,694 ו-6,694 האחרים לא התקיימו בהם תנאי הזכאות לגמלה. השאר - 14,174 18 הגיעו לגיל *-*

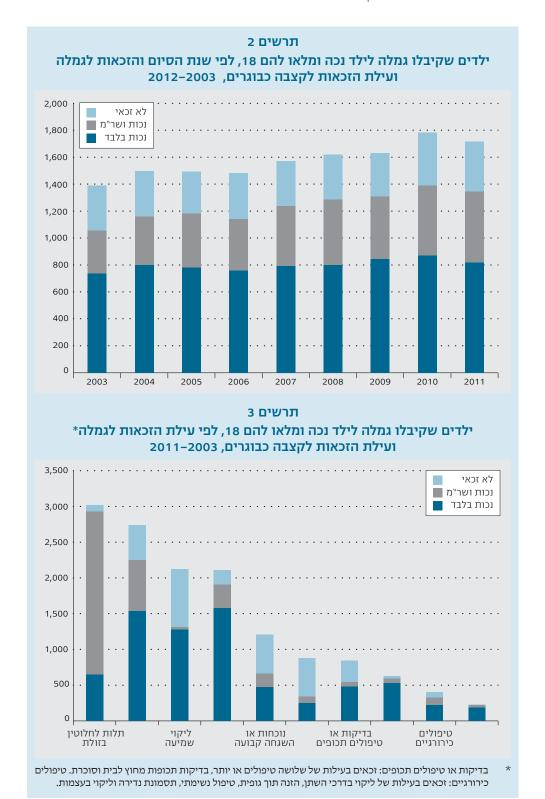
בדקנו את הסיבות להפסקת הזכאות לגמלה לילד נכה בקרב כל הילדים שחדלו לקבלה בשנים 2003-2012. הילדים שזכאותם הופסקה עקב גיל אותרו מתוך המצטרפים החדשים למקבלי קצבת נכות ושר"מ בשנים שלאחר מכן. נציג להלן את עיקרי הממצאים.

בשנים 2003-2011 חדלו לקבל גמלה 22,974 ילדים, 8,800 בהם שלא בגלל מגבלת הגיל שבתקנות (תרשים 1). 2,106 מהילדים נפטרו עקב מצבם הרפואי הקשה (בדרך כלל בעקבות מחלה ממארת או מומים מלידה), ו-6,694 האחרים לא התקיימו בהם תנאי הזכאות לגמלה - במרבית המקרים, לאור השיפור במצבם הרפואי, או אפילו החלמה, ובשאר המקרים בגלל אשפוז במוסד. מספר הילדים שמצבם הרפואי השתפר עולה עם השנים. כנראה בשל ההתפתחות הטכנולוגית בתחום הרפואה.

שאר הילדים (14,174) חדלו לקבל גמלה משום שהגיעו לגיל 18, ומספרם נע מדי שנה בין 1,400 ל-1,800. אלו למעשה הילדים עם הפוטנציאל לזכאות לקצבאות נכות כללית ושירותים מיוחדים. במהלך השנים, כ-78% מהילדים שמלאו להם 18 נמצאו זכאים לגמלה אחת או יותר מענף נכות כללית, ואפשר לזהות מגמת עלייה קלה בשיעור הזכאים לקצבאות נכות ושר"מ במקביל (תרשים 2). מלבד זאת, מספר הילדים בקבוצות הזכאות האחרות זהה לאורך השנים. חשוב לציין כי בשנים אלה לא נעשה שינוי כלשהו במדיניות הביטוח לאומי אשר לזכאות לקצבה לשירותים מיוחדים.

התפלגות הילדים שחדלו לקבל את הגמלה לילד נכה עקב גילם, לפי עילת הזכאות בילד נכה והקצבאות שהיו זכאים להן בבגרותם, מוצגת בתרשים 3. כפי שאפשר לראות, יש קשר הדוק בין





עילת הזכאות בגיל צעיר לסיכוי לקבלת גמלת נכות (או שר"מ) אחרי גיל 18 - נדירים המקרים שילדים שהיו תלויים בזולת לחלוטין בילדותם לא נמצאו זכאים לגמלה בבגרותם, וכמוהם גם מי שהיו בילדותם תלויים במידה רבה בזולת ואוטיסטים. לעומת זאת, ילדים רבים שהיו זכאים לגמלה לילד נכה בגין ליקוי שמיעה, נוכחות/השגחה קבועה או מחלה ממארת לא המשיכו בבגרותם לקבל קצבה כלשהי מענף נכות, בין היתר בגלל ההבדלים במבחני הזכאות.

מלבד זאת, יש קשר גם בין עילות הזכאות בילד נכה לבין הליקוי העיקרי בנכות כללית (ראו הלוח שלהלן). דוגמה אחת היא הליקויים החופפים כגון ליקויי ראייה, ליקויי שמיעה/חירשות, ליקויים בעצמות/לוקומוטוריה, תסמונת דאון/פיגור וסוכרת/ליקוי פנימי. דוגמה אחרת היא עילות ש"תורגמו" לליקויים: לילדים שסובלים מבעיות מוחיות (פיגור או נוירולוגיה) ונקבעה להם תלות בזולת, נקבע בגיל 18 במקרים רבים פיגור או ליקוי נוירולוגי כליקוי עיקרי. לסובלים ממחלה ממארת נקבע בגיל 18 ליקוי פנימי, שבו כלולים חולי סרטן.

ילדים שקיבלו גמלה לילד נכה ונמצאו זכאים לקצבאות נכות ו/או שר"מ בגיל 18, לפי הליקוי העיקרי בנכות כללית ועילת הזכאות בילד נכה* (מספרים מוחלטים אחוזים), 2003–2011

			(אחוזים)	כות כללית	יקוי עיקרי בנ	ל			סך הכל		עילת
אחר	חירשות	ראייה	לוקומוטורי	ניורולוגי	אורוגניטלי	פנימי	פיגור שכלי	נפשי	אחוזים	מספרים	הזכאות בילד נכה
34	,							1		מספרים מוחלטים	סך הכל
0	10	6	4	19	2	9	28	20	100	אחוזים	
											תלות לחלוטין
0	0	2	5	43	0	3	40	7	10	2,929	:
		_			_						תלות רבה
0	0	1	8	24	1	4	53	8	10	2,256	
	0	0	_	1	0	0	17	0.2	10	1 000	ספקטרום
•	U	0	0	1	U	0	16	82	10	1,908	האוטיזם
1	83	2	1	3	1	2	5	3	10	1,317	ליקוי שמיעה
		_	,		,	_	,	٦		1,511	נוכחות או
											השגחה
0		1	2	20	1	19	26	31	10	662	
0	1	95	0	2		1	1	0	10	598	ליקוי ראייה
											מחלה
0	0	3	12	7	5	68	1	4	10	344	
											בדיקות או
											טיפולים
0	0	1	8	11	5	69	3	3	10	544	:
											טיפולים
3	0	1	12	24	27	28	3	2	10	329	כירורגיים
		1				2	٥٢	^	10	210	תסמונת
	•	1	•		•	3	95	0	10	218	דאון

ליקוי עיקרי מוגדר כליקוי בעל האחוז הרפואי הגבוה ביותר מבין ליקוייו של האדם. חשוב לציין כי אחוזי הנכות הרפואית בביטוח הלאומי אינם נקבעים על פי מחלות אלא על פי האיברים ותפקודם.

ה. גמלה למוגבלים בניידות

1. עיקרי החוק

גמלת ניידות מעניקה הטבות לנכים בעלי ליקויים ברגליים המגבילים אותם בניידות³⁸. הגמלה משולמת מכספי אוצר המדינה על פי הסכם שנחתם בין משרד האוצר לבין המוסד לביטוח לאומי.

מוגבל בניידות הוא תושב ישראל. מגיל 3 ועד גיל פרישה $^{\text{?}}$. אשר ועדה רפואית של משרד הבריאות קבעה כי הוא מוגבל בניידות בשיעור 40% לפחות - לבעלי רשיון נהיגה בתוקף, או מוגבל בשיעור 60% ויותר - למי שאין לו רשיון נהיגה.

במסגרת הסיוע למוגבלים בניידותם ניתנות ההטבות האלה:

- קצבה חודשית להשתתפות בהוצאות השימוש ברכב⁰ (לבעלי רכב) או הניידות (לחסרי רכב)⁴¹. מי שהמרחק מביתו למקום עבודתו וחזרה גבוה מ-40 ק"מ זכאי לתוספת קצבה. לגמלה מלאה זכאי רק מוגבל בניידות המוגדר כמשתכר¹⁴.
- הלוואה עומדת ניתנת לקונה רכב חדש, לשם מימון מלא או חלקי של המיסים החלים על הרכב⁴. סכום ההלוואה יהיה כסכום המיסים החלים על "הרכב הקובע" (כהגדרתו בחוק) שנקבע לנכה ולא יותר מסכום המיסים החלים על הרכב הנרכש. ההלוואה מוחזרת למוסד בכפוף לכללים שנקבעו.
- קרן הלוואות מי שוועדה רפואית קבעה כי הוא זקוק ומשתמש בכיסא גלגלים והמכון הרפואי לבטיחות בדרכים קבע כי דרוש לו רכב לאביזרים מיוחדים 44, או שהוא מוגבל בניידות בשיעור 90% לפחות, בעל רשיון נהיגה שלומד/עובד/נמצא בתהליך שיקומי - זכאי לסיוע ברכישת הרכב הראשון בשיעור 80% מערך הרכב, ללא מיסים⁴.
- הלוואה לרכישה והתקנה של אביזרים ברכב⁴ מי שזקוק ומשתמש בכיסא גלגלים זכאי להלוואה למימון האביזרים המיוחדים שהוא זקוק להם לצורך השימוש ברכב, אם המכון הרפואי לבטיחות בדרכים קבע כי דרוש לו רכב לאביזרים מיוחדים. אם יש ברשותו רכב מתאים - הוא זכאי גם לסיוע ברכישת מתקן הרמה.
- החזר הוצאות לרכישה והתקנת אביזרים ברכב פרטי מוגבל בנידות בעל רשיון נהיגה בתוקף שהמכון לבטיחות בדרכים קבע כי דרושים לו אביזרים נוספים לצורך הנהיגה, בטיחות הנסיעה והשימוש ברכב, זכאי להחזר הוצאות בעבור אותם אביזרים שהותקנו.

יש לציין כי ההטבות הניתנות למוגבל בניידות אינן מופסקות עם הגיעו לגיל הפרישה, אך במצבים שבהם הוא זכאי להשתתפות בהוצאות הניידות מכוח חוקים אחרים, זכאותו להטבות מכוח הסכם

³⁸ כפוף לרשימת הליקויים המופיעה בתוספת א' להסכם הניידות.

³⁹ גיל פרישה לעניין גמלת ניידות הוא גיל הפרישה המותנה הקבוע בחוק לגברים, ללא הבחנה בין גברים לנשים - כלומר 67.

הוצאות בעבור דלה. ביטוח הרכב והאביזרים בו. תיקונים ושירותים ואמצעי מיגוו. 40

הקצבה מתעדכנת מעת לעת בהתאם לשיעור ההתייקרות של ההוצאות להחזקת רכב. 41

מוגבל בניידות משתכר הוא מי שעובד ומשתכר לפחות 25% מהשכר הממוצע או שלו 80% מוגבלות בניידות ויותר או שהוא זכאי לרכב לאביזרים מיוחדים. מוגבל בניידות לא משתכר זכאי ל50% מהגמלה המלאה.

הלוואה עומדת להחלפת רכב תינתן למוגבל בניידות בעל רשיון נהיגה רק אם חלפו 42 חודשים ממועד קבלת ההלוואה הקודמת; מוגבל בניידות שאין לו רשיון נהיגה - רק אם חלפו 48 חודשים; בעל רכב לאביזרים מיוחדים - רק אם חלפו 60 חודשים ממועד קבלת הלוואה העומדת הקודמת.

רכב לאביזרים מיוחדים הוא רכב שאפשר להיכנס לתוכו או לנהוג בו תוך ישיבה בכיסא גלגלים.

סכומים אלה הופכים למענק בתום 5 שנים. 45

גובה ההלוואה הוא בשיעור 95% מערך האביזרים ועלות התקנתם, כולל המיסים החלים עליהם. ההלוואה ניתנת בעבור

הניידות נשללות. על פי הסכם הניידות, כפל גמלאות מתקיים במקרים האלה: (א) מי שמקבל קצבה לשירותים מיוחדים בשיעור נמוך מ-100% ולא נקבעו לו 100% מוגבלות בניידות או שהוא אינו זקוק ומשתמש בכיסא גלגלים. (ב) ילד המקבל גמלה לילד נכה ולא נקבעה לו מוגבלות בניידות גבוהה מ-80% או שהוא אינו זקוק ומשתמש בכיסא גלגלים.

משנת 1999, מקבלי גמלה לילד נכה בני 3 ויותר, ששיעור מוגבלותם בניידות הוא 80% לפחות או שוועדה רפואית קבעה שהם זקוקים לכיסא גלגלים ומשתמשים בו - זכאים לקבל גם גמלת ניידות. משפחה שבה שני ילדים או יותר שלכל אחד מהם נקבעו 80% לפחות מוגבלות בניידות או שנקבע כי הם אינם מסוגלים ללכת בכוחות עצמם, והם מתגוררים באותה דירה, עשויה להיות זכאית גם לגמלה וגם להטבות לפי הסכם הניידות גם אם עדיין לא מלאו לילדים 3 שנים.

2. מקבלי קצבת ניידות

שיעור הגידול במספר הזכאים להטבות קטן עם השנים. בדצמבר 2012 קיבלו 34,591 - איש הטבות בניידות גידול של 2.8% בלבד בהשוואה ל-2011

שיעור הגידול במספר הזכאים להטבות מכוח הסכם הניידות קטן עם השנים. בדצמבר 2012 קיבלו 34,591 איש הטבות בניידות - גידול של 2.8% בלבד בהשוואה ל-2011. כפי שעולה מלוחות 2 ו-3, כ-69% ממקבלי גמלת ניידות מקבלים גמלה נוספת מענף נכות, ו-2,012 זכאים לקצבת נכות צמיתה מענף נפגעי עבודה. אפשר להניח כי יתר המוגבלים בניידות שאינם מקבלים גמלה נוספת משתכרים שכר מעבודה גבוה או שהם נאלצים לוותר על גמלאות אחרות בשל הכפל עם ניידות.

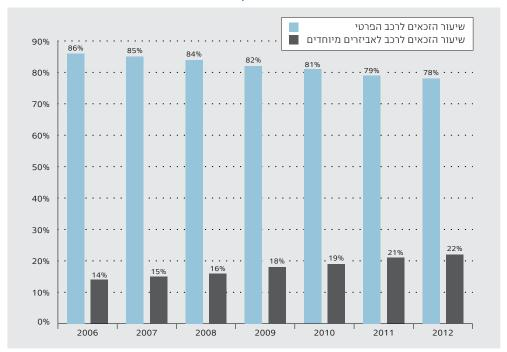
בחינה של ההטבות למוגבלים בניידות במדינות אחרות במערב, מלמדת כי רק במדינות ספורות יש הטבה ייחודית למוגבלים בניידות כפי שיש בישראל, מבין המדינות שבהן משולם תגמול למוגבלים בניידות, ישראל היא המובילה בעולם במגוון ובהיקף ההטבות המשולמות, בפער ניכר מהיתר. כמה סיבות לכך: (א) במרבית המדינות התגמול כלול במסגרת ההטבות המשולמות לתלויים בזולת (מקביל לקצבת שר"מ בישראל). (ב) במדינות אלה התחבורה הציבורית ענפה ומונגשת למוגבלים בניידות: רכבות בינעירוניות ועירוניות, קווי אוטובוסים, ושירותי הסעה - עירוניים, בינעירוניים וייעודיים.

כפי שהוסבר לעיל, היקף ההטבות המשולמות למוגבל בניידות תלוי בבעלותו על רכב, בגודל הרכב שנקבע לו (המסווג לפי נפח המנוע) ובמידת עצמאותו (נוהג בעצמו או לא). כפי שעולה מלוח

לוח 12 מקבלי קצבת ניידות, לפי נהיגה, בעלות על רכב וגודל הרכב (מספרים מוחלטים ואחוזים), דצמבר 2012

(אחוזים)	נהיגה	סך הכל			בעלות על
לא נוהג	נוהג בעצמו	אחוזים	מספרים מוחלטים	נפח מנוע	
14,650	19,941		34,591	מספרים מוחלטים	סך הכל
42.4%	57.6%	100%		אחוזים	
21.4%	78.6%	100%	9,973	1300	
11.6%	88.4%	100%	9,637	1800	
19.3%	80.7%	100%	1,636	2000	
2.3%	97.7%	100%	343	2500	
69.6%	30.4%	100%	6,354	ואן	בעלי רכב
100%	0%	100%	6,648		חסרי רכב





12, כ-81% מהמוגבלים בניידות זכאים לגמלה כבעלי רכב, ולכ-36% בהם רכב קטן (בעל נפח מנוע של עד 1300 סמ"ק). קצת יותר מ-71% מהמוגבלים בניידות שבבעלותם רכב נוהגים בעצמם, חוץ מבעלי רכבי הוואן, שמרביתם יושבים בו בכיסא גלגלים - תוצאה של מצבם הרפואי הקשה.

בשנים האחרונות קטן שיעור המוגבלים שבבעלותם רכב פרטי וגדל שיעורם של המחזיקים ברכב לאביזרים מיוחדים, בין היתר בגלל היקף ההטבות לבעלי רכב עם אביזרים מיוחדים (תרשים 5). לתופעה זו השפעה ישירה על ההוצאה הציבורית על ביטוח הניידות.

למידת התלות של המוגבל בניידות בכיסא גלגלים השפעה מכרעת על שיעור המוגבלות שלו ועל גודל הרכב שנקבע לו. כ-92% מהמוגבלים בניידות, גברים ונשים, המרותקים לכיסא גלגלים, וכ-52% הזקוקים ומשתמשים בכיסא, הם בעלי שיעור מוגבלות גבוה מ-90%. עוד בולט השיעור הגבוה של גברים שזכאים לגמלה (לוח 13).

לוח 14 מציג את סוגי הליקויים ואת גילם של המוגבלים בניידות מקבלי הגמלה. בולט הנתון כי 28% מהמקבלים אינם בגיל העבודה, כמחציתם ילדים, וכי רוב המוגבלים סובלים משיתוקים בגפיים התחתונות (66%). ככל שהגיל צעיר יותר שיעור המשותקים גבוה יותר ושיעור הסובלים מליקויים אחרים נמוך יותר. הסיבה היא שמרבית הילדים סובלים ממומים מולדים בעוד שבקרב מבוגרים רבים סובלים ממוגבלות אחרות המתפתחת עם הגיל.

28% מהמקבלים אינם בגיל העבודה, כמחציתם ילדים ורובם סובלים משיתוקים בגפיים התחתונות

> הגמלה למוגבלים בניידות מיועדת בין היתר לאפשר למקבליה לקיים אורח חיים רגיל, כולל השתלבות בתעסוקה. נוסף על כך, מי שהמרחק מביתם למקום עבודתם וחזרה גבוה מ-40 ק"מ זכאים לתוספת קצבה כפיצוי על ההוצאה הנוספת לדלק. למרות זאת, רק כ-17% מהם עובדים.

לוח 13 מקבלי קצבת ניידות לפי אחוז המוגבלות, מין ותלות בכיסא גלגלים (מספרים מוחלטים ואחוזים), דצמבר 2012

		סך ה	סך הכל			אחוז נ	מוגבלוח	1	
מין	תלות בכיסא גלגלים	מספרים מוחלטים	אחוזים	49-40	59-50	69-60	79-70	89-80	100-90
סך הכל	מספרים	34,591		3,001	3,398	2,886	3,919	9,192	12,195
	אחוזים		100%	9%	10%	8%	11%	27%	35%
	סך הכל	21,468	100%	10%	10%	8%	12%	27%	33%
	מרותק	4,078	100%	0%	0%	0%	0%	8%	92%
	זקוק ומשתמש	4,703	100%	2%	1%	6%	6%	35%	50%
גברים	לא משתמש בכיסא	12,687	100%	17%	17%	12%	17%	30%	7%
	סך הכל	13,123	100%	6%	9%	8%	11%	26%	39%
	מרותק	2,929	100%	0%	0%	0%	0%	7%	93%
	זקוק ומשתמש	3,484	100%	1%	2%	6%	6%	33%	53%
נשים	לא משתמש בכיסא	6,710	100%	11%	17%	13%	18%	32%	9%

לוח 14 מקבלי קצבת ניידות לפי גיל וליקוי עיקרי (מספרים מוחלטים ואחוזים), דצמבר 2012

		זים)	יל (אחוי	גי			סך הכל		
67 ויותר	66-60	59-50	49-40	39-30	29-18	17-3	אחוזים	מספרים מוחלטים	ליקוי עיקרי
5,197	7,600	6,985	3,884	3,286	3,234	4,405		34,591	סך הכל מספרים
100%	100%	100%	100%	100%	100%	100%	100%		אחוזים
44%	59%	63%	64%	73%	86%	96%	66%	23,052	שיתוקים
19%	17%	14%	13%	10%	5%	1%	12%	4,275	הגבלת תנועת המפרקים
14%	9%	5%	2%	1%	0%		6%	1,837	אי ספיקה בעורקים
6%	5%	5%	5%	4%	2%	1%	4%	1,475	קטיעות
4%	4%	5%	6%	5%	2%	1%	4%	1,296	נקיעות
7%	3%	4%	4%	3%	1%	0%	4%	1,211	מפרקים מדומים
6%	3%	3%	3%	2%	1%	0%	3%	943	קשיונות
0%	0%	1%	3%	2%	3%	1%	2%	502	אחר

ל-18% מהעובדים משולמת תוספת קצבה בשל המרחק בין מקום מגוריהם למקום עבודתם. ייתכן שלמצבם הרפואי הקשה של הזכאים, כפי שעלה מהלוחות שלעיל, השפעה ניכרת על כך.

ו. פיצוי לנפגעי גזזת

1. עיקרי החוק

בשנת 1994 התקבל בכנסת חוק הפיצויים לנפגעי גזזת, שנועד לפצות את מי שקיבל הקרנות לטיפול במחלת הגוזת בתקופה שבין 1.1.1946 ל-31.12.1960, על ידי המדינה, הסוכנות היהודית, קופות החולים או ההסתדרות הרפואית הדסה, והוא חולה באחת המחלות המפורטות בחוק. הפיצויים ממומנים מאוצר המדינה ומשולמים בידי המוסד לביטוח לאומי.

על פי החוק, זכאי לגמלה מי שהוא תושב ישראל שחלה בגזזת⁴ (Tinea Capitis), שוועדת מומחים קבעה שבעקבות הטיפול בהקרנה הוא סובל ממחלת הסרטן לסוגיה באזור הראש והצוואר או מגידולים שפירים במוח או מסרטן הדם, או שהוא סובל מחוסר בשיער באזורי הצלקות בעור הקרקפת, וששיעור נכותו הרפואית היא 5% ויותר.

התקנות שתוקנו מסדירות את הפיצוי לנפגעים: פיצוי חד-פעמי, קצבה חודשית ומענק מחליף קצבה או מענק לשאירים כהגדרתם בחוק. הזכאות במסגרת חוק הפיצויים לנפגעי גזזת אינה גורעת מזכויותיהם של הזכאים לגמלאות אחרות מביטוח לאומי ואינה תלויה בגילם.

להלן התשלומים הניתנים במסגרת החוק (הסכומים נכונים ל-2012):

- קצבה חודשית: חולה עם 40% נכות רפואית ויותר זכאי לקצבה חודשית בגובה 25% מהשכר הממוצע (על פי חוק הביטוח הלאומי) מוכפל באחוזי הנכות הרפואית. סכום הקצבה בדרגת נכות 2.155 2.155 ש"ח.
- פיצוי חד פעמי: (א) חולה עם 75% נכות רפואית ויותר זכאי לפיצוי בסכום של 184,183 ש"ח. (ב) חולה עם 40%-40% נכות רפואית זכאי למחצית מהסכום המלא 92,092 ש"ח.
- מענק מחליף קצבה: חולה עם 5%-39% נכות רפואית זכאי למענק חד-פעמי המחושב כאחוז מסכום הקצבה המלאה (בהתאם לאחוזי הנכות הרפואית שנקבעו לו) מוכפל ב-70.
- מענק לשאירים: (א) בן זוג של חולה שיש עימו ילד זכאי למענק בגובה 36 קצבאות חודשיות מלאות 77,580 ש"ח. (ב) בן זוג של חולה שאין עימו ילד או ילדו של חולה זכאים לקבל 60% מסכום הפיצויים המלא לשאירים 46,548 ש"ח.

2. מקבלי קצבה חודשית לנפגעי גזזת

בסוף שנת 2012 הגיע מספר המקבלים קצבה חודשית במסגרת חוק הפיצויים לנפגעי גזזת ל-4,138 - אלה החולים הקשים הסובלים מהמחלה וגרורותיה (לוח 15). 241 מהם החלו לקבל קצבה לראשונה בשנה האחרונה. גילם הממוצע של הזכאים (67.3) גבוה למדי כתוצאה מתקופות הזכאות הקבועות בחוק. בניגוד למרבית הגמלאות שמשלם ענף נכות, מרבית מקבלי הקצבה לנפגעי גזזת (64%) הן נשים. הסבר חלקי עשוי להיות תוחלת החיים הארוכה הממוצעת שלהן, בהשוואה לגברים.

לוח 16 מציג את מקבלי הקצבה בסוף השנה על פי הליקוי המזכה בקצבה³⁶ ואחוז הנכות הרפואית שלהם. מן הלוח עולה, כי מרבית המקבלים סובלים מפגימות בעור (כ-63%) ורק כ-16% סובלים מליקוי פנימי (בדרך כלל אלה הסובלים ממחלת הסרטן) - כנראה בשל ההבדלים בתוחלת החיים בצל המחלה. כמו כן אפשר לראות קשר ישיר בין הליקוי לאחוז הנכות. למרבית הסובלים מליקוי פנימי או נוירולוגי דרגת נכות רפואית גבוהה ואילו למרבית הסובלים מפגימות בעור - דרגת נכות רפואית נמוכה יותר.

בסוף 2012 הגיע מספר המקבלים קצבה חודשית במסגרת חוק הפיצויים לנפגעי גזזת ל-4,138 - אלה החולים הקשים הסובלים מהמחלה וגרורותיה

מרבית המקבלים סובלים מפגימות בעור - כ-63%, ו-16% סובלים מליקוי פנימי

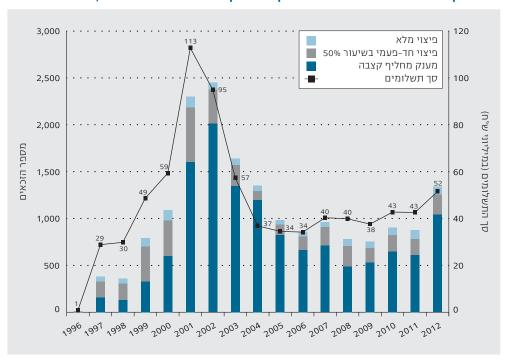
⁴⁷ גזזת היא מחלת עור פטרייתית אשר גורמת לרוב לכתמים וגירויים בעור. כיום נעשה שימוש בגלולות או במשחות לטיפול במחלה, אך עד 1959 לא היה לה טיפול תרופתי יעיל ונעשה שימוש בהקרנות רנטגן, שתופעות הלוואי שלהן התבררו

^{48 –} חשוב לציין כי הליקוי המזכה הוא לא בהכרח הליקוי הדומיננטי. לשם הדגמה, לכ-29% ממקבלי הקצבה ליקוי דומיננטי נפשי, שאינו בא לידי ביטוי כלל בלוח 16.

לוח 15 נפגעי גזזת מקבלי קצבה חודשית, לפי גיל ומין (מספרים מוחלטים ואחוזים), דצמבר 2012

			גיל			
	מין	סך הכל	59-50	64-60	69-65	70 ויותר
סך הכל	מספרים מוחלטים	4,138	412	1,215	1,328	1,183
	אחוזים	100%	100%	100%	100%	100%
גברים		39%	36%	36%	40%	43%
נשים		61%	64%	64%	60%	57%

תרשים 6 מענקים לנפגעי גזזת: התפלגות המקבלים וסך התשלומים השנתיים*, 1996–2012



התשלומים נזקפים לשנה בה שולמו, אך מי שאושרו לו שיעורי נכות רפואית גבוהים יותר לאחר ערעור, נספר כזכאי לפיצויים במועד הערעור במלוא גובה הפיצויים.

לאחר הבשלת החוק בשנת 2002, מספר מקבלי הפיצויים או המענקים בשל הגזזת הלך וקטן

מעניין לבחון את ההתפתחות במספר מקבלי המענק במהלך השנים. בתרשים 6 אפשר לראות כי לאחר הבשלת החוק בשנת 2002, מספר מקבלי הפיצויים או המענקים בשל הגוזת הלך וקטן, משום שרבים מיצו את זכויותיהם. עם זאת, ב-2012 גדל מספרם שוב, עקב גידול בשיעור התביעות המאושרות. בתרשים אפשר לזהות גם את הקשר בין שיעור מקבלי הקצבה בעלי אחוזי נכות רפואית גבוהים לבין שיעור מקבלי המענק המלא - שהוא נמוך למדי בשני המקרים.

16 לוח נפגעי גזזת המקבלים קצבה חודשית, לפי אחוז הנכות הרפואית והליקוי המזכה (מספרים מוחלטים ואחוזים), דצמבר 2012

			סך הכל		זוז הנכות ה	רפואית (א	(חוזים
הליקוי המזכו		מספרים מוחלטים	אחוזים	49-40	59-50	79-60	100-80
סך הכל כ	מספרים מוחלטים	4,138		1,749	844	966	576
4	אחוזים		100%	100%	100%	100%	100%
פגימות צ	צלקות ופגימות בעור	1,830	44%	54%	52%	37%	16%
בעור ר	התקרחות	773	19%	33%	14%	7%	1%
ב	בלוטות הלימפה	435	10%	1%	8%	17%	32%
פנימי פ	פנימי-אחר	242	6%	5%	7%	7%	5%
נוירולוגי		826	20%	7%	18%	31%	43%
אחר		32	1%	0%	1%	1%	2%

ז. פיצוי לנפגעי פוליו

1. עיקרי החוק

בשנת 2007 התקבל בכנסת חוק הפיצויים לנפגעי פוליו. לפי החוק, לפיצוי זכאי מי שחלה בנגיף הפוליו $^{
m 99}$ רופא מוסמך (Poliomyelitis) בשטח מדינת ישראל או שעבר טיפול רפואי בשטח מדינת ישראל⁰⁵, ורופא מוסמך מטעם הביטוח הלאומי קבע כי הוא סובל מנכות רפואית או מוגבלות בניידות שנגרמה מהמחלה או מהחמרה בה לאחר מכן (תסמונת פוסט-פוליו)™. פיצוי זה ממומן מאוצר המדינה ונועד לבטא את מחויבותה של המדינה כלפי הנפגעים. הזכאות לפיצוי במסגרת חוק הפוליו אינה גורעת מהזכויות בתחומי ביטוח אחרים בביטוח לאומי.

מרבית נפגעי הפוליו חלו בראשית ימיה של המדינה (תחילת שנות ה-50), לפני שנכנס לשימוש החיסון נגד פוליו (ב-1961), אך ידוע גם על מקרים ספורים שהופיעו לאחר מכן, כנראה בילדים או בוגרים שלא חוסנו.

להלן פירוט התשלומים הניתנים במסגרת החוק (הסכומים נכונים ל-2012):

- קצבה חודשית: מי שנקבעו לו 20% נכות רפואית ויותר, זכאי לקצבה חודשית בהתאם לאחוזי הנכות רפואית. קצבה מלאה שיעורה 50% מהשכר הממוצע (כהגדרתו בחוק) - 4,310 ש"ח.
- פיצוי חד-פעמי: (א) מי שנקבעו לו עד 74% נכות רפואית יציבים זכאי לפיצוי חד-פעמי בגובה 948-75% ש"ח. (ב) מי שנקבעו לו 948-75% נכות רפואית יציבים זכאי ל-117,039 ש"ח. (ג) בעלי נכות רפואית יציבה גבוהה מ-95% זכאים לפיצוי בגובה 140,447 ש"ח.
- מענק מחליף קצבה: מי שנקבעו לו אחוזי נכות רפואית בשיעור נמוך מ-20%, זכאי למענק במקום קצבה, המשולם באופן יחסי לאחוזי הנכות (מתוך הקצבה החודשית המלאה) ומוכפל

49 מחלת הפוליו פוגעת בתאי העצב התנועתיים שבחוט השדרה, ועקב כך נפגעים סיבי העצבים והשרירים. כמחצית מן החולים מחלימים לחלוטיו מהנגיף וכמחצית סובלים ממוגבלויות בדרגה משתנה.

⁵⁰ מפברואר 2012, גם מי שחלה מחוץ לישראל ועבר טיפול רפואי בישראל עד סוף שנת 1969, זכאי לפיצוי במסגרת החוק.

⁵¹ תסמונת פוסט-פוליו נגרמת כתוצאה משחיקת תאי העצב ומאופיינת בירידה בפעילות השרירים המלווה בחולשה וכאבים.

נוסף על תשלומים אלה, המדינה משתתפת במימון טיפולים רפואיים, אביזרים ומכשירים רפואיים הנדרשים לנפגעי הפוליו לניהול שגרת חיים תקינה ושאינם נכללים בסל הבריאות.

> הפיצויים לנפגעי הפוליו משולמים מ-2008. בדצמבר 2012 הגיע מספר המקבלים ל-4,074 גידול של 8.7% לעומת 2011

2. מקבלי קצבה חודשית לנפגעי פוליו

2012 היא השנה החמישית שבה משולמים פיצויים לנפגעי הפוליו. בדצמבר 2012 הגיע מספר המקבלים ל-4,074 - גידול של 8.7% לעומת 2011. עיקר הגידול בגלל שינוי בחוק שנכנס לתוקף ב-2012, שבעקבותיו הצטרפו עוד 308 אנשים למערכת. 75% ממקבלי הקצבה מקבלים מענף נכות עוד גמלה או שתי גמלאות (לוח 3), נתון שאינו מפתיע לנוכח הגדרות הזכאות לגמלה.

84% מהזכאים לקצבה חלו בטרם הוחל במתן החיסון ב-1961

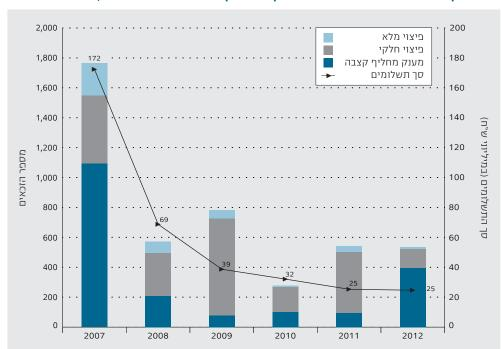
בלוח 17 מוצגת התפלגות מקבלי הקצבה לנפגעי פוליו לפי מועד הופעת המחלה, וממנו עולה כי 84% מהזכאים לקצבה חלו בטרם הוחל במתן החיסון ב-1961. נתון זה יכול להסביר את גילם הממוצע המבוגר של מקבלי הקצבה - 60.6. היתר הם בעיקר אנשים שחלו מחוץ לגבולות המדינה וטופלו בארץ או אנשים שסובלים מהתפרצות מאוחרת של המחלה, בהם גם כאלה שחלו כיוון שלא חוסנו.

לוח 17 נפגעי פוליו המקבלים קצבה חודשית, לפי מין ומועד הופעת המחלה (מספרים מוחלטים ואחוזים), דצמבר 2012

		סך הכל			
נשים	גברים	אחוזים	מספרים מוחלטים	המחלה	מועד הופעת
1,808	2,266		4,074	מספרים	סך הכל
100%	100%	100%		אחוזים	
11%	9%	10%	394	מדינה	לפני הקמת ה
76%	73%	74%	3,040		1959-1948
7%	11%	9%	373		1969-1960
3%	4%	4%	157		1979-1970
3%	3%	3%	109	1	1980 עד היום

לוח 18 נפגעי פוליו המקבלים קצבה חודשית, לפי הליקוי המזכה ואחוז הנכות הרפואית (מספרים מוחלטים ואחוזים), דצמבר 2012

	ת	ת רפואי	אחוז נכו	•		וכל	סך ה	
100-90	89-80	79-70	69-60	59-50	49-20	אחוזים	מספרים מוחלטים	ליקוי מזכה
962	1,319	166	264	463	900		4,074	סך הכל מספרים
100%	100%	100%	100%	100%	100%	100%		אחוזים
31%	12%	13%	13%	14%	10%	17%	675	הפרעות בעצבים הקרניאליים
2%	5%	38%	47%	24%	66%	24%	967	שיתוק בעצבי הגפיים
6%	5%	9%	12%	8%	16%	9%	347	מחלות ופגימות בעצמות
61%	78%	40%	28%	54%	8%	50%	2,085	פוסט-פוליו



תרשים 7 מענקים לנפגעי פוליו: התפלגות המקבלים וסך התשלומים השנתיים, 2007–2012

לוח 18 מראה כי כ-50% ממקבלי הקצבה סובלים מתסמונת פוסט-פוליו - תסמונת העלולה להתפרץ עד 45 שנה לאחר ההידבקות בנגיף. עוד רואים כי יש קשר בין סוג הליקוי לחומרתו: שיעור בעלי אחוזי הנכות הרפואית הגבוהים הסובלים מהפרעות בעצבים הקרדיאליים (עצבי הגולגולת) ותסמונת פוסט-פוליו גבוה לעומת שיעור הסובלים משיתוקים בגפיים ופגימות בעצמות.

על אף הירידה בסך התשלומים, גדל בשנתיים האחרונות מספר המקבלים פיצויים ומענקים (תרשים 7). ב-2007 מספר הזכאים היה גבוה ביותר משום שאז נכנס החוק לתוקף. בשנים שלאחר מכן מספרם ירד במידה ניכרת, אך יש תנודתיות בין השנים, מאחר שמי שהגיש ערעור על שיעורי הנכות שנקבעו לו ואושרו לו שיעורי נכות רפואית גבוהים יותר, נמנה כזכאי לפיצויים במועד הערעור במלוא גובה הפיצויים. בשנת 2011 גדל מספר המקבלים פיצוי חלקי - תוצאה של ערעורים על אחוזי נכות שאושרו, ובשנת 2012 גדל מספר המקבלים מענקים מחליפי הקצבה - תוצאה של התיקון בחוק שהתקבל השנה ושל מצבם הרפואי של הזכאים החדשים.

על אף הירידה בסך התשלומים, גדל בשנתיים האחרונות מספר המקבלים פיצויים ומענקים

ח. תשלומים

בשנת 2012 שולמו בענף נכות גמלאות בסך של כ-11.6 מיליארד ש"ח, סכום הגבוה ריאלית בכ-6% מהסכום ששולם ב-2011. התפלגות ההוצאה בענף לפי סוג התשלום (לוח 19), מראה כי משקלם היחסי של התשלומים לגמלאות הנכות והשיקום הוסיף לרדת גם ב-2012 והגיע לכ-68% מההוצאה בענף. הסיבה העיקרית לכך היא הגידול היחסי בהיקף התשלומים לגמלאות האחרות - שירותים מיוחדים, ילד נכה וניידות. סך התשלומים לנפגעי גוזת היה ב-2012 כ-150 מיליון ש"ח ולנפגעי פוליו כ-220 מיליון ש"ח. הגידול בתשלומים לנפגעי פוליו הוא ברובו תוצאה של שינוי החקיקה שהוחל בה השנה.

בשנת 2012 שולמו בענף נכות גמלאות בסך של כ-11.6 מיליארד ש"ח, סכום הגבוה ריאלית בכ-6% מהסכום ששולם ב-2011

לוח 19 תשלומי ענף נכות כללית לפי סוג התשלום (אחוזים), 2012–2018

הקרן לפיתוח שירותים	ניידות	ילד נכה	שירותים מיוחדים	נכות ושיקום	סך הכל	שנה
0.8%	10.9%	7.6%	8.3%	72.4%	100%	2008
0.9%	11.0%	7.7%	9.1%	71.3%	100%	2009
0.7%	11.6%	7.8%	9.3%	70.6%	100%	2010
0.7%	11.6%	8.5%	9.9%	69.3%	100%	2011
0.6%	12.0%	9.2%	10.3%	67.8%	100%	2012

20 לוח תשלומי ענף נכות כללית וחלקם בכלל גמלאות הביטוח הלאומי, 2008–2012

שיעור תשלומי גמלאות	תשלום ענף נכות כללית				
	שיעור גידול שנתי ריאלי (באחוזים)	במיליוני ש"ח (מחירי 2012)	שנה		
19.2	2.2	9,929,531	2008		
18.6	4.8	10,401,478	2009		
18.6	5.0	10,925,138	2010		
18.4	0.7	11,004,296	2011		
17.8	5.9	11,656,647	2012		

לוח 21 קצבת נכות חודשית ממוצעת (במחירים שוטפים, במחירים קבועים וכאחוז מהשכר הממוצע), 2008–2012

כאחוז מהשכר הממוצע	מחירי 2012	מחירים שוטפים	שנה
31.0	2,743	2,457	2008
32.2	2,774	2,567	2009
32.2	2,797	2,658	2010
31.6	2,756	2,710	2011
31.5	2,774	2,774	2012

לוח 22 קצבה לשירותים מיוחדים חודשית ממוצעת (במחירים שוטפים, במחירים קבועים וכאחוז מהשכר הממוצע), 2002–2012

כאחוז מהשכר הממוצע	מחירי 2012	מחירים שוטפים	שנה
25.4	2,244	2,011	2008
28.0	2,416	2,236	2009
28.2	2,446	2,324	2010
27.8	2,423	2,383	2011
27.8	2,449	2,449	2012

23 לוח גמלה לילד נכה חודשית ממוצעת (במחירים שוטפים, במחירים קבועים וכאחוז מהשכר הממוצע), 2012-2008

כאחוז מהשכר הממוצע	מחירי 2012	מחירים שוטפים	שנה
23.8	2,107	1,888	2008
24.7	2,132	1,973	2009
26.8	2,322	2,207	2010
26.5	2,305	2,266	2011
27.4	2,414	2,414	2012

24 לוח קצבת ניידות חודשית ממוצעת (במחירים שוטפים, במחירים קבועים וכאחוז מהשכר הממוצע), 2012–2008

כאחוז מהשכר הממוצע	מחירי 2012	מחירים שוטפים	שנה
20.8	1,841	1,649	2008
22.0	1,897	1,756	2009
22.2	1,923	1,828	2010
22.7	1,972	1,939	2011
23.1	2,036	2,036	2012

אחוז תשלומי גמלאות ענף נכות בכלל תשלומי גמלאות הביטוח הלאומי פחת בהשוואה ל-2011 והוא 17.8%, זאת לאחר הגידול המתמיד בשנים 2008-2003 (לוח 20). הסיבה להאטה זו היא שיעורי הגידול בענפי גמלאות אחרים, לאחר שהסתיים תהליך העלאת גיל הפרישה.

קצבת הנכות הממוצעת⁵ מושפעת ממשתנים רבים, כגון: (א) שיעור הזכאים לגמלה מלאה. (ב) שיעור הזכאים לתוספת בעבור התלויים בהם. (ג) שיעור הזכאים שיש להם הכנסות מעבודה או הכנסות שלא מעבודה. (ד) שיעור המקבלים קצבת עידוד. ב-2012 הקצבה הממוצעת היתה 2,774 ש"ח לחודש - שהם 31.5% מהשכר הממוצע, מכאן שמגמת השחיקה בקצבה בהשוואה לשכר נמשכה. הסיבה העיקרית לשחיקה היא ההבדלים בין מנגנוני עדכון הקצבה לגידול בשכר, ובמידה מסוימת גם עלייה בשיעור מקבלי הקצבה המשתכרים.

הקצבה הממוצעת לשירותים מיוחדים (הכללת גם את הקצבה הנוספת) היתה ב-2012 2,449 ש"ח, ללא שינוי ריאלי לעומת 2011 - עובדה המצביעה על הרכב רפואי זהה של המצטרפים החדשים ושל המקבלים הקיימים.

גובה הגמלה הממוצעת 53 לילד נכה מושפע משני שינויים עיקריים שהתרחשו בשנים האחרונות: האחדה של התוספת ללימודים ולדמי מחיה בעקבות המלצות ועדת אור-נוי⁴, אך יותר מזה - הגידול בקצבה לילדים התלויים לחלוטין בזולת ותשלום תוספת לימודים לכלל מקבלי הגמלה. בשנת 2012

אחוז תשלומי גמלאות ענף נכות בכלל תשלומי גמלאות הביטוח הלאומי פחת בהשוואה ל-2011 והוא 17.8%

•••••

⁵² התשלומים כוללים גם את הסכומים ששולמו בעבור הקצבה החודשית הנוספת.

⁵³ התשלומים כוללים גם את הסכומים ששולמו בעבור הקצבה החודשית הנוספת.

ילדים שעדיין לא מלאו להם 14 לפני החלת התקנות החדשות אינם זכאים לתוספת הנפרדת ללימודים ששולמה עד אז.

2012 **המוסד לביטוח לאומי** – דוח שנתי **186**

גובה הגמלה הממוצעת היה 2,414, שהם 27.4% מהשכר הממוצע - גידול ריאלי של 3.4% בהשוואה ל-2011.

ב-2012 היתה גמלת הניידות הממוצעת 2,036 ש"ח בחודש, שהם 23.1% מהשכר הממוצע - עלייה ריאלית של כ-1.8% לעומת 2011. גידול זה נובע בין היתר מגידול בשיעור הזכאים לרכב עם אביזרים מיוחדים, מהעלייה במחירי הדלק ומפיחות בשקל לעומת הדולר - אשר הובילו להתייקרות ההוצאות על אחזקת רכב.

בדצמבר 2012 הקצבה הממוצעת לנפגעי גזזת היתה 1,257 ש"ח - גידול ריאלי של 2.7% לעומת בדצמבר 2012, אף שזהות המקבלים ומאפייניהם לא השתנו שינוי של ממש. גובה הקצבה הממוצעת לנפגעי 2011, אף שזהות בחודש, שהם 34.1% מהשכר הממוצע - גידול ריאלי של 1.2% בהשוואה ל-2011.