שרותי הביטוח

האגף למחקר ותכנון




g"

33

הלאומי לבדואים בנגב



ירושלים, מרס 1973, אדר ב' תשל״ג



Ń

1

המוסד לביטוח לאומי האגף למחקר ותכנון •

•

•

.

-

•

۲

שרותי הביטוח הלאומי

לבדואים בנגב

ירושלים, תשל"ג

1

•

•

פרסומי האגף למחקר ותכנון

- **שנתון סטטיסטי 1971/72 (האחרון שהופיע 1968/69).**
 - רבעון סטטיסטי החל להופיע בשנת 1971.

סקרים

- סקר מס' 1 "נתוח דחיות של תביעות לקצבת זקנה ושאירים לפי סיבות לשנים 1969/70" (אזל).
- סקר מס׳ 2 מעבודה כתוצאה מסיבוכים בהריון (מאי–יוני 1971)".
- סקר מס' 3 "המבוסחים הלא-שכירים, עיבודים סטטיסטיים ממשלוח פנקטי מקדמות לשנת 1971/72" (אזל).
 - סקר מס' 4 "החוב, הפוטנציאל ועומק הפיגור, בגבייה ממעבידים ליום 31.3.71" (אזל).
- סקר מס' 5 "מקבלי קצבאות זקנה, שאירים ומשפחות מרובות ילדים לפי יישוב, 1971".
 - סקר מס' 6 "יתומים בגיל בית ספר תיכון" (אזל).
 - סקר מס' 7 משפחות עם ילדים בישראל; 1970–1969".
 - סקר מס", 8 "שיקום נכים בשנים 1970– 1968 ".
 - סקר מס׳ 9 "המבוטחים הלא-שכירים 1970,⁷72; 1970[°]
 - סקר מס' 10 "הגבייה ממעבידים 72 / 1971".

1

סקר מס' 11 – "שירותי הביטוח הלאומי לבדואים בנגב"

בא במקומו של הירחון הסטטיסטי וכולל סדרות מאז הקמת המוסד.

· .

הקדמה

חוברת זו באה לסכם שורה של פעולות ואמצעים שנקט המוסד בשנים 1971 ו-1972 בעקבות הערות מבקר המדינה כדי להגדיל שיעור הבדואים שברשת המבוטחים ולהגדיל השיעור של מצוי זכויות הבדואים לגמלאות המוסד.

הפעולות אורגנו ובוצעו ע"י סניף באר-שבע של המוסד. מר י. כבדיאל, מנהל הסניף ריכז בידיו אישית את התכנון, התיאום, הארגון והפיקוח על כל המבצעים והפעולות בסניף ובשדה.

הליווי המחקרי של הפעולה המינהלית בסגיף רוכז ע"י מר ראובן שטיינר ואילו את סקר הבוחן במאהלי הבדואים תכנן וריכז מר שלמה כהן, שגיהם מהאגף למחקר ותיכנוז.

תודתנו מסורה להם ולשאר העובדים בסניף באר-שבע ובמשרד הראשי שלקחו חלק בפעולות אלו ובהערכתן.

.

ר. רוטר

Т

.

מנהל האגף למחקר ותכנון

9	הבעיה	. 1
9	הבדואים בנגב	.2
10	הפעולות הנסיוניות שבוצעו	.3
11	פעולות ההסברה	.4
11	פעולות המנהל	.5
22	סקר-בוחן של הבדואים בנגב	.6

מברא

עמוד

Т

תוכן הענינים

28	סיכום הממצאים ומשמעותם	•7
28	מסקנות והמלצות	.8

לוחות

•1	מקבלי קצבאות הביטוח הלאומי לפי סוג הקיצבה	32
.2	המשפחות לפי מעמד בעבודה והיקף הביטוח	32
.3	המשפחות לפי מעמד בעבודה, גיל והיקף הביטוח	33
.4	המשפחות לפי מין, גיל, מצב משפחתי והיקף הביטוח (כל האוכלוסיה)	34
• 5	המשפחות לפי מצב משפחתי, מספר ילדים והיקף הביטוח (סך הכל, מזה: רשומים בתעודת זהות)	35
. 6	המשפחות – לפי מספר שנות לימוד ולפי מעמד בעבודה והיקף הביטוח של ראש המשפחה	36
.7	הילדים לפי מקום לידתם ורישומם בתעודת זהות	37

מבוא

N

,

הבעייה •1

הזכאות לגמלאות השונות לפי תוק הביטוח הלאומי מותנה לרוב בכך שהתובע הינו "מבוטח" ואינו מפגר בתשלום דמי הביטוח. חובת תשלום דמי הביטוח על מי שאינו שכיר מוטלת על המבוטח עצמו. אי מילוי חובה זו, או פיגור במלויה, עלולה לקפח את זכאותו לגימלה ולהותיר אותו ללא מקור קיום עם קרות המקרה המזכה (נכות, מות המפרנס במשפחה וכיו"ב). בכך עלול הביטוח הלאומי להחטיא את יעודו ולהותיר את אבטחת ההכנסה לשכבות הנחשלות ביותר בחברה להסדרים של סעד ומבחני אמצעים והכנסות.

כדי לצמצם ככל האפשר היווצרות מצבים כאלה פועל המוסד בדרכים שוגות להמריץ ולאכוף על המבוטחים הלא-שכירים את מלוי חובתם בתשלום דמי-הביטוח. לגבי עצמאיים בעלי הכנסות ביגוניות וגבוהות נעזר המוסד במידע הזורם אליו משלטונות מס ההכנסה. אולם לגבי אלה שהכנסתם נמוכה מ"סף-המס" איז המוסד יכול לסמוך בדרך כלל על מקור זה והוא פועל בכמה וכמה דרכים אחרות כדי להבטיח את המצאותם

גם של אלה ברשת המבוטחים ותשלום דמי ביטוח סדירים על ידם.

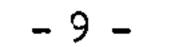
פעולה זו אינה קלה גם כשהמדובר באוכלוסיה עירונית משכילה. אך בכמה קבוצות אוכלוסייה מיוחדות היא נתקלת בקשיים ובעיות סבוכות באיכות ובהיקף, אחת מאלה היא הקבוצה של הבדואים בנגב. בקרב אוכלוסייה זו נמצא שיעור גבוה יחסית של לא-שכירים שאינם ברשת המבוטחים או שצברו חובות בעומק העולה על 3 שנים ומתוך כך פקעה זכותם לגמלאות. על כך עמד מבקר המדינה בדו"ח השנתי מס' 21 בפרק על "שירותי סעד לבדואים בנגב" (1) ובדו"ח השנתי מס' 22 בפרק "בדואים בנגב במערכת הביטוח הלאומי"⁽²⁾.

הבדואים בנגב .2

אוכלוסיית הבדואים בנגב מנתה בראשית 1972 כ-6000 משפחות שהן כ-30.000 נפש⁽³⁾. המשפחות משתייכות ל-21 שבטים וחייהן מאורגנים במסגרת חמולתית. 6000 עד

- מבקר המדינה, דו"ח שנתי מס' 21, עמ' 414 (1)
 - מבקר המדינה דו"ח שנתי מס' 22, עמ' 819 (2)
- המקור: שנתוך סטטיסטי לישראל מס' 213, אומדנים אלה ניתך יהיה לעדכך ולשתר (3)

בחודשים הקרובים עם קבלת סיכומי מפקד האוכלוסין 1972.



6500 בדואים נמצאים בקטגוריות דמוגרפיות ותעסוקתיות כאלה המטילות עליהם ביטוח ומחייבות אותם בתשלום דמי ביטוח. מתוכם מגיע מספר העובדים השכירים ל-300 עד 3500 עד 3500 עד 2100 לערך נמצאים ל-300 עד 3500 עד 3500 עד 3500 עד 3500 הנותרים רק 2100 לערך נמצאים או היו בעבר ברשת המבוטחים. 1000 עד 1500 מעולם לא היו ברשת המבוטחים.
מבין 2100, נמצאו באמצע 1972 בכרטסת פעילה כ-1300 ו-800 בכרטסת הבלתי מבין 2100, נמצאו באמצע 1972 בכרטסת פעילה כ-1300 או היו ברשת המבוטחים.
מבין 2100, נמצאו באמצע 1972 בכרטסת פעילה כ-1300 ו-800 בכרטסת הבלתי מבין מנית משום "ניתוק קשר". ניתן איפוא לשער כי מבין כלל הבדואים 30 עד 40 מבין.
מבין הבדואים 300 עד 40 עמם ניתקלאחר הצטברות פיגורים נכרים.
מבין הבדואים הלא-שכירים נמצאו ברשת רק 40 עד 45 אחוזים.

הנתונים המובאים לעיל הם בגדר הערכה גולמית. קיימים קשיים רבים בקבלת מידע כמותי אמין על הבדואים. מגבלה זו מתייחסת גם לנתונים הדמוגרפיים, אך חומרתה עולה פי כמה כשבאים להעריך את תכונות העבודה, ההכנסה והרכוש של האוכלוסיה הזו. יודגש במיוחד כי ההבחנה בין בדואי שכיר ללא-שכיר אף היא בעייתית. לא מעט מהם הם שכירים לשעה, או לעונה, וביחד עם זאת מקיימים פעילות "חקלאית"

יצויין עם זאת, כי נכרת מגמה בולמת להתיישבות קבע וויתור על מסורת הנוודות. במקביל הולך ועולה אחוז הגברים הזונחים את המלאכות המסורתיות ופונים לעבודה מחוץ למשק המשפחתי במלאכות הבנייה, העבודות הציבוריות, התעשייה והשירותים. במקביל הולך ועולה אחוז העובדים השכירים אשר מעבידיהם חייבים בתשלום דמי-ביטות עבורם. ובכך מובטחת מגמה של עלייה בשיעור המבוטחים שברשת. אולם ביטות זהלא-שכירים עדיין גבוה מן המקובל במשק הישראלי. הוא מגיע אצלם ל-45% עד 50% מהחייבים בדמי ביטוח, בהשוואה ל-26% בכלל אוכלוסיית ישראל ו-29% באוכלוסייה הלא-יהודית.

.3 הפעולות הנסיוניות שבוצעו

לאור הערות מבקר המדינה ובירורים שנערכו בעקבותם סוכם לנקוט במספר פעולות להגדלת מספר הבדואים ברשת המבוטחים של המוסד. הפעולות שננקטו היו בעקרן:

- א. מסע הסברה ופרסומת בקרב הבדואים.
- ב. מאמץ מנהלי מיוחד לחידוש קשר עם הבדואים שהקשר עמם נותק או הופסק.

ג. סקר-בוחן במספר מאהלים.

כל הפעולות הללו בוצעו במקביל בתקופה ספטמבר 1971 – אוגוסט 1972.



קשה לכן לנתח את ההשפעה העצמאית של כל אחת מן הפעולות בנפרד להידוק הקשרים עם האוכלוסייה הבדואית,להרחבת רשת המבוטחים הבדואים ולהגדלת שיעורי מצוי הזכויות אצלם.

פעולות ההסברה •4

במסגרת ימי העיון הנערכים על ידי ההסתדרות הכללית של העובדים לשייחים של הבדואים שולבו הרצאות מקיפות על פעולות המוסד, על הדרכים לרכישת הזכויות תוך כדי פירוט ענפי הביטוח השונים על הזכויות והחובות שבדבר. לפי סעיף 187 לחוק פועלת ועדת שומה ליד סגיף המוסד, ובכל מקרה של ערעור על קביעת גובה בסיס הגבייה, נדון המקרה בפני פורום זה. מסתבר כי כמעט רוב המערערים הם בני המיעוטים, אצלם מנסה נציג המוסד, תוך כדי הדיון (או לאחריו) להסביר ולשכנע את המערער על היתרונות שצפויים לו ולבני משפחתו, כתוצאה

משמירה על תנאי הביטוח והתשלום החלים עליו.

בשנה אליה מתייחס הסקר, הצליח המוסד, במסגרת 2 פעולות הסברה אלו, להגיע למאות אחדות של בדואים.

- פעולות המנהל •5
- הפעולות 5.1

הפעולות המיוחדות שבוצעו לגבי הבדואים במסגרת זו היה

- בדיקה הוזרת של דחיות והפסקות טיפול בתביעות לקיצבת משפהות .N מרובות ילדים (להלן ממ"י), שהוגשו ע"י הבדואים מאז 1959.
- בדיקת זכאות לקיצבאות ממ"י בקרב בדואים לא-שכירים שבכרטסת ב. הפעילה.
 - בדיקת זכאות לקיצבת ממ"י בקרב בדואים לא-שכירים שבכרטסת . . הבלתי-פעילה.

הבדיקה בוצעה ע"י סניף באר שבע של המוסד בחודשים ספטמבר 1971-אוגוסט 1972, ולוותה ע"י מערך רישום ודווח שאפשר סיכומים סטטיסטיים





- 5.2 המטרה מטרת הפעולות היתה:
- הגדלת מספר הבדואים שברשת המבוטחים. .х
- הגדלת שעור מצוי הזכויות בקרב האוכלוסייה הבדואית. -7
- צמצום הפיגורים בתשלום דמי ביטוח כדי להבטיח זכאות לגמלאות ۲. השונות בעתיד.
 - 5.3 השיטה

٠.

- בדיקת "דחיות" ו"הפסקות" של הביעות לקצבת ממ"י. х.
- (1) כל התביעות לקיצבת ממ"י של בדואים שנדחו, או שהטיפול בהן הופסק, זווגו והושוו עם תצלומיית מקבלי קיצבת ממ"י ٠.
 - בסגיף.

 - רובם של אלה שלפי התצלומיה בסניף אינו מקבל קיצבת (2) ממ"י הוזמנו במכתב לסניף.
- (3) לאלה שהופיעו הוסברו זכויותיהם לקיצבת ממ"י ואם נמצאו אמנם זכאים לכך הוגש טופס תביעה במקום, תוך הישוב יתרת חובם למוסד והקיזוז על פי ההוראות הקיימות.
 - (4) לאלה שלא הופיעו נשלחה תזכורת בדואר.
- (5) רשימת הבדואים שלא הופיעה גם אחרי התזכורת זווגה והושוותה לתצלומיה המרכזית במשרד הראשי כדי לבתון מי מהם מקבל כבר קיצבה במקום אחר.
 - (6) מבין אלה שנמצאו זכאים נבחר מדגם לגביו נערך ניתוח של השנויים ביתרת החוב השנתי, סכום הקיזוזים, עומק הפיגור וכו`.
 - בדיקת הכרטסת הפעילה .그
 - (1) אותרו הבדואים הכלולים בכרטסת הפעילה של הלא-שכירים
 - בסניף.

(2) כל אלה שלא נמצא על כרטיסם סימון המעיד על כך שהוא

מקבל קיצבת ממ"י הוזמנו במכתב לסניף.



- (3) לאלה שהופיעו בסניף נבדקה זכותם לקיצבת ממ"י או קיצבה אחרת מפעם המוסד. מי שנמצא זכאי, מילא טופס תביעה, חושבה יתרת חובו וניתנו לפי הצורך הוראות קיזוז.
 - (4) לאלה שלא הופיעו נשלחה תזכורת ונערכו בירורים שונים במאמץ לאתרם.
- (5) מאלה שנמצאו זכאים נבחר מדגם לניתוח השנויים ביתרות החוב, הקיזוזים וכו'.
 - ג. בדיקת הכרטסת הבלתי פעילה
- אותרו הבדואים הכלולים בכרטסת הבלתי פעילה של הלא-שכירים
 בסניף.
 - (2) כרטיסי הבדואים שבכרטסת זו עברו מיון לפי סיבת הכללתם בה. ובמקרים של נתוק קשר ושנוי מעמד (נהפכו לשכירים)

נשלחה הזמנה בכתב להופיע בסניף להסדר חשבונם.

- (3) לאלה שהופיעו נבדקה זכאותם לקיצבת ממ"י או קיצבאות אחרות.
 (3) לאלה שנמצאו זכאים מולא טופס תביעה, חושבה יתרת חוב
 וניתנו הוראות קיזוז לפי הצורך.
 - לאלה שלא הופיעו נשלחה תזכורת ברואר. (4)
 - (5) מבין אלה שנמצאו זכאים נבחר מדגם לניתוח השינויים ביתרות החוב, עומק הפיגורים, הקיזוזים וכו׳.
 - 5.4
- א. בדיקת "דחיות" ו"הפסקוח" של תביעות לקצבת ממ"י בסך הכל אותרו בסניף 205 טפסי דחייה ו-99 טפסים בהם הטיפול הופסק, כלומר בסה"כ 304 מקרים. אולם כבר הזיווג עם התצלומיה בסניף הראה (ראה לוח א׳), כי 70% מהם מקבלים כבר למעשה קיצבת ממ"י באמצעות סניף באר שבע. אם נוסיף לכך את אלה שקיבלו הקיצבה במקום אחר יגיע שעור המקבלים בפועל ל-80% בקירוב. נמצא, איפוא, כי 304 הטפסים מייצגים בסך הכל כ-60 מקרים בלבד של כאלה שעדין

אינם מקבלים ויתכן שהם זכאים. זהו כמובן, כפי שנראה להלן, חלק

זעיר מכלל הבדואים שאינם ממצים זכותם לקיצבת ממ"י.

- 13 -

לוח א׳ – מספר טפסי תביעה של בדואים, לקיצבת ממ"י מאז 1959 שנדחו או שהטיפול בהם הופסק לפי מידת המיצוי לקיצבה זו.

Δ.

		מספרים	מוחלטים		אחוז	· ۵
	סך הכל	דחיות	הפסקות	סך הכל	דחיות	הפסקות
סך הכל דחיות והפסקות	304	205	99	100	100	100
מהם מקבלים – ס ך הכל	241	163	78	79	80	79
מקבלים לפי תצלומיה מקומית	213	145	68	70	71	69
מקבלים במקום אחר	28	18	10	9	9	10
אינם מקבלים	63	42	21	21	[`] 20	.21
אינם מקבלים	63	42	21		21	20 21

ל-50 מתוך הקבוצה הזו שכתובתם אותרה נשלחו הזמנות להופיע בסניף כדי

לברר זכויותיהם. רק 20 מהוכם הגיעו חרף התזכורות והבירורים החוזרים. זהו שיעור הענות של כ-40%. 17 מהם הגיעו תביעה לממ"י ואילו 3 לא הגישו. נותרו איפוא, עוד 45 מקרים אתם לא נוצר כל קשר ובקירבם יש לשער כי כלולים 30 עד 40 בדואים הזכאים לממ"י.

לה ב׳ – תוצאות הזימון לסניף

	סך הכל	דחיות	הפסקות
מספר המוזמנים	50	30	20
הופיעו	20	11	9
מזה: הגישו תביעה	17	10	7
לא הגישו תביעה	3	1	2
לא הופיעו *	30	19	11

כולל מספר מקרים לגבם התברר אח"כ כי הם מקבלים קיצבה בסניף אחר. ×

- 14 -

•

ניתן איפוא, לסכם ולומר כי המאגר של טפסי התביעות שנדחו או שהטיפול בהם הופסק לא ייצג גם ערב המבצע אלא חלק זעיר מכלל הבדואים שאינם ברשת, או שאינם ממצים זכויותיהם. המבצע ניפה וצימצם קבוצה זו בשליש והותיר אותה במימרים חסרי כל חשיבות באופן יחסי לבעיה בכללותה.

בדיקת הכרטסת הפעילה.

ב-841 כרטיסים מתוך 1,293 כרטיסי חשבון פעילים של בדואים לא-שכירים שהיו בסניף באר שבע בספטמבר 1971 סומן כי בעליו מקבל קיצבת ממ"י. שני שלישים מהבדואים הלא-שכירים הפעילים היו כבר איפוא, מקבלי קיצבאות ממ"י ערב המבצע.

כל 452 הבדואים שלא קיבלו קיצבה והיו כלולים בכרטסת הפעילה הוזמנו, איפוא, לסניף כדי לברר באיזו מידה יש גם ביניהם זכאים

שטרם מיצו זכותם.

177 מתוכם (39%) נענו להזמנה והופיעו. ל-97 מביניהם נתבררה כנראה זכאות לקיצבה כלשהי והם הגישו תביעות:-

57 לקיצבת ממ"י תוך הביקור בסניף


25 לקיצבת ממ"י זמן קצר קודם לביקור בלי שהדבר צויין עדיין בכרטים החשבון שלהם ערב המבצע.

15 לקיצבת זקנה לאחר שגילם, הכנסתם ורציפות הביטוח הצביעו על כך שהם כנראה זכאים לה.

בעקבות המבצע יעלה איפוא, אחוז הלא שכירים שבכרטסת הפעילה שהם בעת ובעונה אחת גם זכאים לקיצבה ארוכת-מועד ל-73%. ניתן איפוא, לומר כי מרבית הבדואים הלא שכירים הנמצאים ברשת המבוטחים נמצאים בה הודות לזכאותם לגמלאות המוסד וברוב המקרים עולה כנראה סכום הקיצבה לה הם זכאים על החיוב השנתי.

ג. בדיקת הכרטסת הבלתי פעילה

בכרטסת הבלתי פעילה אותרו 1,181 כרטיסי חשבון של בדואים, מהם



805 (68%) עקב ניתוק קשר ו-173 (15%) עקב שינוי סוג. התמונה בכללותה בלוח ג' להלן:

לוח ג׳ – תוצאות ניפוי הכרטסת הבלתי פעילה של הבדואים.

4	מספרים מוחלטים	אחוזים
סך הכל כרטיסים	1,181	100
ניתוק קשר	805	68
שכירים (שינוי סוג)	173	15
מקבלים קיצבת זקנה	119	10
העברה לסניף אחר	42	4
נפטרו	40	3

-	2	מקבלי ממ"י בסניף אחר

לאחר ניפוי 203 הכרטיסים של מקבלי קיצבאות, נפטרים, מועברים לסניף אחר וכו' נותרו 978 כרטיסי חשבון פוטנציאליים להחזרה לרשת לאחר ניתוק קשר או לחיסול יתרות חוב בעקבות שנוי סוג המבוטח מלא-שכיר לשכיר. לבדואים הללו נשלחו הזמנות להופיע בסניף לברור זכויותיהם, ההענות בקרב קבוצה זו היתה זעומה. רק 42 מהם (שהם כ-4%) הופיעו, בהשוואה להענות בשיעור של כ-40% אצל שתי הקבוצות הקודמות. שיעור נמוך זה מוסבר כנראה במידה רבה מחוסר העדכניות של הכתובות שבידי הסניף לגבי בדואים עמם נותק הקשר לפני זמן רב.

בדיקה נוספת שנערכה גילתה כי מבין 936 המקרים שלא הופיעו 40 שהם 4% קיבלו ערב המבצע קיצבת ממ"י במקום אחר, בעוד שכרטיס החשבון שלהם בסניף באר שבע עומד לרוב ביתרת חוב נכרת המחייבה קיזוז.

,



מבין 42 שנענו והופיעו בסניף 31 הגישו תביעות ואילו 11 נמצא שאינם זכאים. 31 התביעות שהוגשו הן:-

19 תביעות לקיצבת ממ"י שמולאו תוך הביקור בסניף 11 תביעות לקיצבת ממ"י שמולאו זמן קצר קודם לביקור היזום 1 תביעה לקיצבת זקנה.

גם במקרה זה אנו רואים כי אחוז גבוה מבין הגענים (כ-75%) הגישו תביעות ויוחזרו לרשת ו/או יצמצמו פיגורים בתשלום דמי הביטוח. עובדה זו מרמזת אולי לכך שגם בין הלא-נענים קיים שיעור גבוה יתסית של זכאים לקיצבה זו או אחרת.

ג. השפעות המבצע על שיעור מצוי הזכויות

לסיכום ניתן לראות כי שלוש הפעולות המנהליות גרמו במישרין לתוספת

של 129 תביעות לקיצבת ממ"י ו-16 תביעות לקיצבת זקנה ושאירים. המבצע תרם אם כז, במישרין להגדלה ברת משמעות במספר הבדואים המקבלים ממ"י מסניף באר שבע מ-1047 ל-1176 כלומר ב-12%.

שיעור המקבלים מבין בעלי 3 ילדים או יותר שבמסגרת ביטוח ממ"י גדל עקב כך מ-62% ל-69% כלומר ב-7%.

תוך כך גדלו הגמלאות שביטוח ממ"י משלם לבדואים בסכום של 200 אלף ל"י לשנה לפי שיעורי הקיצבה שעד ל-30.9.72, או בסכום של כ-350 אלף ל"י לפי השיעורים שנכנסו לתוקף ב-1.10.72.

אולם גם לאתר השיפור הניכר שנרשם נמוך עדיין מצוי הזכויות לקיצבת ממ"י בקרב הבדואים אף בהשוואה לכלל האוכלוסייה הלא-יהודית בה מקבלים 84.6% את הקיצבה.



٠

(1) לוח ד' – שיעור מקבלי קיצבאות ממ"י מבין אלה שבמסגרת הביטוח (ספטמבר 1972)

۲.

.

· · · · · · · ·

	מספרים מוחלטים	אחוזים
סך הכל משפחות עם ילדים	3,150	
<u>פתות:</u> משפחות עם 2–1 ילדים	1,150	
משפחות שכירים עם 3 ילדים	200	
סך הכל משפחות שבמסגרת ביטוח ממ"י	1,800	100.0
מזה: `	•	
סך הכל שקיבלו קיצבה (ספטמבר 1972)	1,246	. 69.2
מזה: בסניף באר שבע	1,176	65.3
- לא שכירים בכרטסת הפעילה	970	53.9
אחרים –	206	11.4
(2 <u>)</u> בסניפים אחרים	70	3.9
(1) אומדן המשפחות מבוסס על היחסיס	שנתגלו בסקר	הבוחן במאהלי
הבדואים ואומדן סך המשפחות הבדו	ואיות ע"פ הנו	זונים הדמוגרפיים
של הל.מ.ס.		
(2) זהו אומדן חסר הכולל רק את אלה י	שהיו בעבר בו	רשת המבוטחים
בסניף באר שבע, או שהגישו אחרי	1959 תביעה	לקיצבת ממייי
שנדחתה או שהטיפול בה הופסק.		

עובדות אלה יש עם זאת לראות בפרספקטיבה של העלייה התלולה הנרשמת בשנתיים האחרונות במספר התביעות שמגישה האוכלוסייה הבדואית לגימלאות. בלות ה' להלן ניתן לראות כי מספר התביעות שהגישו הבדואים לקיצבת ממ"י עלה מ-1969/70 ל-1971/72 פי ארבע לערך, ובשנת 1972/73 לבדה יעלה כנראה מספר התביעות על 500 (*). יש ללמוד מכאן כי שיעור המצוי של קיצבת ממ"י נמצא בקו עלייה מהיר ויש לשער לכן כי אם מגמה זו תתמיד תגיע האוכלוסייה הבדואית לרמת המצוי המתאימה היום לכלל האוכלוסיה הלא-יהודית.

(*) חלק מגידול זה מוסבר אמנם ע"י הרחבת ביטוח ממ"י גם לילד השלישי

של הלא-שכירים, אך עובדה זו מסבירה רק חלק מהתופעה.

- 18 -

לוח ה׳ – מספר תביעות שהגישוֹ בדואים בסגיף באר שבע לקיצבת זקנה וממ"י

		קיצבוה זקנה			<u>מדד הגידול (70/79 = 0</u>		
	קיצבת ממ"י	סך הכל.	לפי הוק הב.הלאומי	*: קז"מ	קיצבת ממ"י	סך הכל זקנה	
	•	•	מספרים מו	זלשים			
1969/70	121	15	14	1	100	100	
1970/71	220	81	74	7	1 82	540	
1971/72	486	198	176	22	402	1,320	
*1972/73	516	207	188	19	426	1,380	

בולט מז הלוח לא פחות שיעור העלייה בתביעות לקיצבאות זיקנה המעידה אף היא על שיפור ניכר בקשר של המוסד עם אוכלוטיית הבדואים, על חדירה הולכת וגוברת של שרותי המוסד לתודעת האוכלוסייה הזו ועל עלייה במצוי

הזכויות גם בתחום של קיצבאות הזיקנה.

עדות נוספות למגמה חשובה זו ניתן למצוא בלוח ו' למטה המשווה את מצבת הבדואים מקבלי הגמלאות בספטמבר 1971 לספטמבר 1972. ולפברואר 1973. מן הלוח ניתן לראות כי גם במחצית השנה שלאחר סיום המבצע במיוחד התמידה מגמת הגידול במספר הבדואים המקבלים גמלאות. יש בכך עדות להשפעה המצטברת של המבצע הנמשכת ותמשיך עד זמן לא קצר.

.

לוח ו׳ – מספר הבדואים המקבלים קיצבאות מהמוסד באמצעות סניף באר שבע.

	קיצבת		קיצבת זקנה	
	ממייי	סך הכל	לפי חוק הב.ה <u>ל</u> אומי	קז"מ *
יולי 1971	612	••	114	••
ספטמבר 1972	1,176	279	250	29
פברואר 1973	1,378	325	291	34
אחוז הבידול				
מיולי 1971 לספטמבר 1972	92%	• •	119%	• •
מספטמבר 1972 לפברואר 1973	17%	16%	16%	12%
מיולי 19 71 לפברואר 1973	125%		155%	••

א קז"מ = קיצבת וקנה מיוחדת שלא לפי חוק הביטוח הלאומי.



יש להדגיש במיוחד את ההתפתחות החדשה יחסית לפיה 10% מהבדואים המקבלים קיצבת זקנה מקבלים אותה כקיצבת זקנה מיוחדת (קז"מ). אלה הם לרוב בדואים נזקקים שנמצאו לא זכאים לקבלת הקיצבה לפי חוק הבישוח הלאומי אם מחמת גיל מופלג או מחמת נשירה מרשת המבוטחים. בכך מצא המוסד דרך נוספת להקהות את חודם של כללי הזכאות, ולזכות הנזקקים שבין הבדואים שלא דאגו לביטוחם, בכל זאת, בקיצבה מחוץ למסגרת החוק.

ה. השפעה המבצע על מצב הביטוח.

ל-129 מגישי תביעות לקיצבת ממ"י במסגרת המבצע נערך ניתוח מצב ביטוחם והשנויים שחלו בעומק הפיגור בחשבונם. לוח ז' להלן מסכם ניתוח זה. מהלוח ניחן לראות כי לכל אלה היה קודם להגשת התביעה פיגור שעלה על 3 שנים ומתוך כך הם היו בסכנה של אובדן זכויותיהם.

כתוצאה ישירה מאישור קיצבת הממ"י נכנסו 50 מקרים מהם לתחום הזכאות והפיגור אצלם פחת אל מתחת לגבול 3 השנים. ל-27 מקרים הצטמצם הפיגור לפחות משנה אחת ל-79 הנותרים אישור זכאותם לקיצבת ממ"י לא הואיל מיידית וחובם עלה עדיין על 3 שנים. אך תוך זמן קצר, עם המשך הקיזוזים (וביחוד אחרי הגדלת הקיצבאות מ-1.10.72 יש לצפות כי גם הם יהיו בעלי זכויות לגמלאות המוטד לנפגעי עבודה, וקנה ושאירים. לטווח של השנה – שנתיים הבאות יש איפוא לראות את 129 המקרים רובם ככולם כמצטרפים לרשת

לוח ז' – השינוי במצב הביטוח של מגישי תביעות לקיצבת ממ"י מיד עם הגשתן

		עומי	ק הפיגור		
	סך הכל	עד <u>1 שנה _</u>	1-3 שנים	3 שנים ויותר	
לפני המבצע	129	—		129	
אחרי המבצע	129	27	23	79	
השבוי	—	+27	+23	-50	

- 20 -

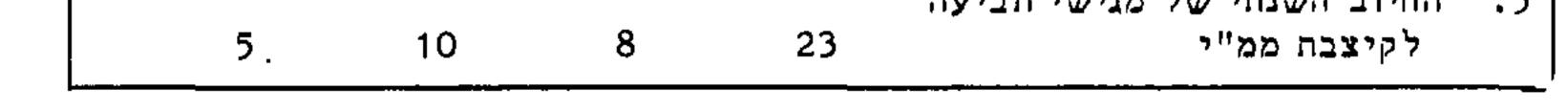
אם נעמיד, עם זאת, את התוספת הזו לרשת המבוטחים בהשוואה לאומדן של כ-2200 מפרנסים שהיו מחוץ לרשת המבוטחים ערב המבצע, נמצא כי ההישג בחזית זו הוא יחסית קטן. רק 5 עד 6 אחוזים מאלה שמחוץ לרשת הצטרפו לרשת ואילו 94 עד 95 אחוזים מאלה שהיו מחוץ לרשת נותרו שם. זוהי לכאורה תרומה צנועה יחסית שהתקבלה במישרין מן המבצע. אולם אם נצרף לזה גם את ההשפעות העקיפות שהיו למבצע זה ולפעולה הרגילה של המוסד לפניו ולאחריו, נראה כי בסך הכל ניכרת מגמת גידול מרשימה במספר הבדואים הלא שכירים הנמצאים ניכרת סגמת גידול מרשימה במספר הבדואים הלא שכירים הנמצאים ל-816 במרץ 1961 ל-1293 בספטמבר 1972 ול-1695 בפברואר ל-816 במרץ 1971 ל-1293 בספטמבר 1972 ול-1695 בפברואר

השפעת המבצע על הגבייה.

מהלוח שלהלן ניתן לראות כי יתרת החוב בחשבונם של מגישי התביעות הסתכם ב-305,000 ל"י. 105,000 מזה קוזז מסכומי הקיצבה הרטרואקטיביים שהגיעו להם והשאר יקוזז כנראה בשיעור של כ-75,000 ל"י בשנה הראשונה וסכומים פחותים מזה בשתיים שלוש השנים הבאות.

לוח ח' – יתרות החוב, החיוב השנתי והקיזוזים לאלה שהגישו תביעות במסגרת המבצע – לרח ח' – יתרות החוב, החיוב השנתי ו

		סך הכל	בדיקת דחיות והפסקות	בדיקת הכרטסת הפעילה	בדיקת הכרטסת הבלתי-פעילו
•1	יתרת החוב בעת הגשת התביעה לקיצבת ממ"י	265	55	160	50
• 2	יתרת החוב בעת הגשת התביעה לקיצבת זיקנה	40		40	-
1+2	סך הכל יתרת החוב	305	55	200	50
•3	קיזוזים רטרואקטיביים	105	30	50	25
.4	אומדן קיזוז לשנה הראשונה	52	17	35	—
. 5	החיוב המונחי מל מגימי תריטה				



- 21 -

אם נצרף לאומדנים הכספיים את משקל המקרים אשר הגישו תביעותיהם סמוך למועד הזמנתם ובקורם בסניף יגדלו האומדנים המתייחסים לכרטסת הפעילה והבלתי פעילה ב-25% לערך.

5.5 כח אדם ועלות הפעולה סניף באר שבע השקיע ישירות בפעולה זו 7 חודשי עבודה של עובד מיוחד שעלו למוסד 7000 ל"י. בנוסף לאלה היו לסניף הוצאות ארגוניות של כ- 3000 ל"י נוספות בסעיפים כגון: דואר, הוצאות נסיעה וכיו"ב. בסך הכל הסתכמו הוצאות המנהל הישירות למבצע המיוחד לגבי הבדואים בסך של כ-10,000 ל"י שהן קרוב ל-80 ל"י בממוצע למקרה שהוכנס לרשת המבוטחים כתוצאה ישירה של הפעולות הללו.

יודגש כי לא כללנו כאן את ההוצאות הכרוכות בטיפול הרגיל בתביעות ע"י יחידת התביעות הגבייה והחשבונות בסניף ולא את הוצאות המשרד הראשי. לא כללנו גם את הזמן הרב שהשקיעו מנהל סניף בארי שבע ועובדי אגף המחקר והתכנון במשרד הראשי בתכנון הפעולה,ארגונה וניתוח הממצאים.

מאידך לא כללנו במספר המצטרפים לרשת את אלה שעשו ויעשו זאת בעקבות ההדים שהיו לפעולה זו במאהלי הבדואים. תוספת זו של מקרים שיש ליחסה בעקיפין לפעולות המנהל הללו, קשה מאד להערכה ואומדן.

.6. סקר – בוחן של הבדואים בנגב

- **מטרות הטקר היו בעיקרן:** 6.1
- א. הערכת אחוז הבדואים שאינם ברשת המבוטחים ותכונותיהם של אלה שאינם ברשת.
- ב. אומדן היקף מצוי הזכויות בקרב הבדואים, תכונות של אלה שאינם ממצים זכויותיהם והסיבות לכך.
- ג. בדיקת תודעת הביטוח הלאומי בקרב הבדואים ונסיון לבחון השפעת החדרת מידע זה על המוטיבציה להיות מבוטח.

- 22 -

6.2 המדגם

הסקר המתבסס על מדגם של 5 מאהלים. כל מאהל הווה אשכול שבו נחקרו כל המשפחות. בסך הכל 162 משפחות. המדגם אינו הסתברותי ונבחר לפי שיפוט. נבחרו מאהלים שהגישה אליהם קלה באופן יחסי ושניתן היה ליצור מגע מוקדם עם ראשי השבטים להבטחת שיתוף פעולה בטיסי.

גודל המדגם ושיטת בחירתו מגבילים את מידת הייצוגיות שלו. אין לכן להכליל בפשטות מסקנות סקר זה לכלל האוכלוסיה ויש להתייחס אל הסקר כסקר בוחן ומחקר גישוש לדרכי הטיפול באוכלוסיה מיוחדת זו.

המאהלים שנבחרו הם:

- תל שבע א.
- אבו גועד 35 ק"מ מבאר שבע; 10 ק"מ מדימונה ב.

 - אבו רקיק 30 ק"מ מבאר שבע .1
- תראבין 35 ק"מ מבאר שבע; בין כביש באר שבע דימונה לכביש ۰٦ באר שבע - אילת
 - אבו בלאט 25 ק"מ מבאר שבע; כביש באר שבע חבל יתיר п.
 - יחידת החקירה 6.3

יחידת החקירה הוותה משפחה גרעינית המוגדרת כאנשים שיש ביניהם קשרי נשואין וילדיהם הלא-נשואים עד גיל 18 הגרים בדרך כלל יחד. במקרה הרגיל כללה המשפחה את הבעל גשותיו וילדיהם הלא נשואים עד גיל .18. במקרה של משפחות חד-הורה כללה המשפחה את ההורה היחיד (אלמן/ה, ברוש/ה) עם ילדיו הלא-נשואים שטרם מלאו להם 18 שנה. מבוגרים לא-נשואים שאין עמם ילדים היו כל אחד יחידת-משפחה בפני עצמה.

> שיטת החקירה 6.4

> > 1

כל ראש משפחה רואיין ע"י פוקד בדואי מיוחד שהוכשר למטרה זו ומלא שאלון מיוחד לכל משפחה. לפקידת המאהל קדמה עבודת הכנה בה הוזמן ראש השבט או הפלג לסניף, שוכנע בדבר חשיבות המבצע והסכים לשיתוף

פעולה ועזרה מצדו.



6.5 מהימנות הנתונים

העובדה כי קיים קושי בקבלת מידע אמין מאוכלוסיית הבדואים אינה חדשה. אישור נוסף לכך התקבל בסקר זה. מבדיקות שונות של שלמות, עקביות וסבירות הנתונים שנמסרו מתקבל הרושם שטעויות התשובה הן נכרות. השוואת התשובות עם מידע שבידי הסניף אישר פעם נוספת עובדות אלו. יש לכן להוסיף למגבלות הייצוגיות של המדגם גם עובדה חשובה זו ולהזהר מאד משימוש מפליג ומכליל בממצאי הסקר. עם זאת, לא מעט מהיחסים שנמצאו בסקר מתיישבים עם ידיעות שבידנו ממקורות אחרים.

6.6 עיקר ממצאי הסקר

- . K השפעת ראש השבט.

השפעת ראש השבט חזקה עדיין מאד בקרב הבדואים בנגב. השבטים בהם ראש השבט היה מבוטח וקיבל קיצבה מהמוסר ההענות היתה גדולה ורבים שנמצאו זכאים או שהם עדיין מחוץ לרשת הבימוח

הביעו רצון ונכונות להצטרף והופנו לשם כך לסניף. במקרים בהם ראש השבט לא היה זכאי ולא היה מבוטח הוא לא התלהב מרעיון הסקר והדבר צמצם מאד ההענות של בני שבטו.

במידה ויתוכנגו מבצעי שדה בעתיד יש ללמוד מכך כי תנאי מוקדם והכרחי (אם כי אולי לא מספיק כשלעצמו) להצלחת מבצע כזה הוא שכנוע ראש השבט לשיתוף פעולה מלא.

> תודעת הביטוח הלאומי ב.

התברר כי הידע של הבדואים בנגב על המוסד לביטוח לאומי בפרט ועל מוסדות המדינה ומוסדות ציבור בכלל הינו מועט ומצומצם. המידע המצוי הוא סלקטיבי מאד ותלוי במידת התועלת שהוא יכול להפיק ממנו. ולמרות זאת נמצא כי רבים טענו כי לא ידעו כלל על קיום המוסד ועל תפקידו ובין אלה גם כאלה הזכאים עקרונית לקיצבה מהמוסד.

דוגמה אופיינית יוכל לשמש המקרה הבא. נמצאו בדואים שהתלוננו על-כך שאחרים עם מספר ילדים זהה לשלהם מקבלים קיצבת ממ"י

יותר גדולה, נבדק ונמצא כי הדבר נובע מכך שכמה מילדיהם אינם

- 24 -

רשומים בתעודת הזהות. הדבר בא עליהם כהפתעה והם טענו כי לא ידעו על חובת רישום ילדיהם בתעודת הזהות ולא ידעו גם שכתוצאה מכך מתקפחת זכותם לקיצכה. הדברים אמורים בעיקר בילדים שנולדו בבית ולא בבית חולים.

ג. שיעור המבוטחים

כשליש מהבדואים שבמדגם החייבים בתשלום דמי ביטוח טענו שאינם משלמים אותם וכי אינם מקבלים גם גמלאות מן המוסד. אחוז זה יעלה ויגיע לכדי 45% אם נוציא מן הסיכום את מורי תל-שבע.

בקרב אלה שהגדירו עצמם כעובדים שכירים (חצי מכלל המקרים בגילאי 64–18), 82% טענו שהם מבוטחים ו-18% שאינם מבוטחים. חלק מאלה טען זאת כנראה בלי לדעת שמעבידו משלם, או חייב לשלם, דמי ביטוח בעדו. אך לא מן הנמנע כי חלקם הם שכירי-יום "לא-

מאורגנים" המופנים ממקום עבודה אחד למשנהו באמצעות מתווכים בלי ששכרם נרשם ומדווח, בלי שמשלמים עבורם דמי ביטוח ובלי שהם בעצמם יוכלו להוכיח כשידרשו כי אמנם עבדו כשכירים.


המחצית השנייה של הגברים בגילאי 64–18 טענו שהם לא שכירים. 50% ומעלה מהם טענו שאינם משלמים דמי ביטוח לאומי ואינם לכן ברשת המבוסחים.

> על פי ממצאי הסקר ניתן איפוא, להגיע להערכה לפיה 1400 עד 2200 בדואים לא שכירים אינם ברשת המבוטחים.

עוד נמצא כי שיעור הבדואים שאינם ברשת המבוטחים יורד עם עליית ההשכלה. ככל שההשכלה עולה,אחוז גבוה יותר של בדואים עוברים לעבודה שכירה (1). קשה, אם כז, לומר אם זוהי ההשכלה כשלעצמה או המעמד בעבודה שגורם להגדלת שיעור הבדואים ברשת כי שני גורמים אלה מתואמים חיובית בשיעור גבוה.

and the second second





גורם נוסף המשפיע כנראה באופן ניכר על שיעור המבוטחים שברשת הוא ריבויילדים 75% מהמשפחות עם 5 ילדים ויותר נמצאות ברשת במבוטחים. שיעור זה יורד לכ-60% בקרב המשפחות עד 4 –3 ילדים ושוב עולה מעט אצל אלה עם 2 –1 ילדים. תופעה זו מוסברת כנראה ע"י כך שלמשפחות הגדולות משתלם מאד להכלל ברשת ולזכות בקצבות הממ"י בעוד שהקטנות הן צעירות ומשכילות יותר ולכן רב בקירבן שיעור העובדים השכירים. מתזקת השערה זו העובדה כי בקרב המשפחות הגדולות מאד גדול גם שיעור מקבלי הממ"י בעוד שבקרב הבינוניות שיעור המיצוי הוא נמוך כי סכומי הקצבה המגיעה להם היו נמוכים כנראה בהשוואה ליתרות החוב הרב שצברו רבים מהם.

תופעה נוספת הראויה לציון היא ריבויים של הרווקים הצעירים שאינם ברשת (60%). מענין כי רובם עובדים שכירים בלתי מאורגנים שסכוייהם להנות מגמלאות המוסד אינו רב. יש להניח כי עם הקמת

משפחה יכנסו רבים מהם לרשת.

ד. מידת מצוי הזכויות

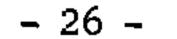
(1) קיצבאות ממ"י

42 מהמשפחות במדגם שהן כ-50% מהמשפחות עם ילדים היו עם 4 ילדים או יותר. שיעור זה נמוך במקצת מזה שנמצא לגבי כלל הלא-יהודים בישראל – 60%. יש להניח שהדבר מוסבר בעיקר ע"י שיעור גבוה יותר של תמותת תינוקות בקרב הבדואים.

מתוך המשפחות הללו 22 (52%) טענו שקיבלו בפועל קיצבת ממ"י. 12 משפחות נוספות (כ-29%) אינן מקבלות כי לדבריהן הן אינן משלמות דמי ביטוח. יתרת 8 המשפחות (כ-19%) טוענות שהן מבוטחות ולכן זכאיות לכאורה לקצבה. אולם לגבי חלק מהן נמצא כי אינן יכולות למצות זכותן כי חלק מילדיהן אינו רשום בתעודות הזיהוי ולא תוכר לכן ע"י המוסד. אי-רישום בתעודות הזהות הקיף כ-15% לערך מהילדים



(1) תיאור מפורט על תופעה חמורה זו מופיע בלוח 7 בנספח.



חיזוק לשענה זאת נמצא בעובדה שרוב המשפחות שאינן ממצות את זכותן היו בנות 4 – 3 ילדים (1). כלומר המדובר במקרים בהם סכום הקיצבה המגיע היה קטן יחסית או שאי– רישום ילד או שניים שלל כליל את הזכאות לקיצבת ממ"י.

(2) קצבת זו"ש (2)

לפי מבחן הגיל והמצב המשפחתי נמצאו 15 מקרים שעשויים להיות זכאים לקצבת זו"ש. מתוכן קיבלו את הקצבה בפועל רק 9 (60%). שאר 6 המקרים לא היו זכאים לקצבה מחמת פיגור בתשלום דמי ביטוח.

השלכות הסקר על מצוי הזכויות 6.7

בעקבות עריכת הסקר היתה עלייה נכרת בתביעות שנתקבלו בסניף מהמאהלים שנסקרו. אולם לא כל אלה שפנו לברר זכויותיהם אמנם הסדירו את ביטוחם. נמצא לא אחת כי כאשר סכום הקיצבה הרטרואקטיבית המגיע לבדואי מפגר

בסכום קטן אחר יתרת חובו למוסד ונדרש ממנו תשלום חד פעמי של מאות או אף עשרות בודדות של ל"י כדי לכסות חוב של שנים רבוה, ולזכות תוך כך בקצבאות ממ"י שיכסו תוך חודשים ספורים את התשלום הנדרש, הבדואי מסרב לעשות זאת. מאמצי שכנוע שנעשו בדבר הכדאיות וההגיון הכלכלי לשלם הסכום הפעוט לרוב אינם מועילים. ההסתייגות, הרתיעה והאמון המוגבל שרוכש הבדואי מדורי דורות לרשות מוטבעים בו עדיין היטב ומונעים ממנו אף שיקולים הגיוניים של תועלתיות.

קל יחסית לשבור הסתייגות אי-רציונליה זו כאשר חשבונו עם המוסד הוא מיד נטו לזכותו; קשה מאד לעומת זאת לעשות זאת כאשר הוא יוצא עדיין חייב מעט אפילו לתקופת ביניים קצרה ובסכומים פעוטים. יתכן והדבר קשור במידת מה גם בכושר החשיבה המופשטת של הבדואי המסורתי והלא-משכיל ובאי-יכולתו לתכנן ולעשות שקולי כדאיות רב-תקופתיים.

6.8 עיקר ממצאי הסקר מרוכזים בלוחות בנספח לדו"ח זה.

(1) מבין בעלי 4 – 3 ילדים 30%–25 קיבלו קיצבה; בין בעלי 7–5 ילדים

.70% קיבלו ובין בעלי 8 ילדים ויותר עלה שיעור המקבלים על 70%.

(2) קיצבת זו"ש = קיצבת זקנה ושאירים.



סיכום הממצאים ומשמעותם.7

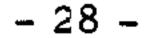
- 7.1 המבצעים המנהליים וסקר הבוחן הגבירו את זיקת הבדואים למוסד, הגדילו את מספר המבוטחים שברשת ואת שיעור מצוי הזכויות בקרבם.
 - ההגדלה שהושגה היתה כרוכה בהוצאה גדולה מאד ליחידה. 7.2
- 7.3 ההגדלה שהושגה הגבירה עוד יותר את המגמה המסתמנת בשנים האחרונות ממילא להצטרפות הבדואים לרשת ולהגדלת מצוי הזכויות בקירבם. <u>תורמים</u> <u>לכך מספר גורמים הפועלים ממילא גם בלי התערבות מיוחדת מצד המוסד.</u>
 - א. אחוז הולך וגדל של בדואים יוצא לעבודה שכירה וצובר תוך כך אוטומטית זכויות.
- ב. הולכת ועולה רמת ההשכלה בקרב הצעירים, דבר המגביר מצד אחד.

את המגמה לצאת לעבודה שכירה ומאידך גוברת תוך כך התודעה וההבנה כלפי שרותי המוסד וחשיבות הביטוח.

- ג. צרוף ילד שלישי לביטוח ממ"י וההגדלה הנכרת בשיעורי הקיצבה הופכים רבים יותר מן הבדואים הלא שכירים כזכאים נטו בחשבונם עם המוסד.
- ר. עצם ההצטרפות הגדלה והמגעים הגוברים בין המוסד לבדואים מגבירים
 כשלעצמם את התודעה בדבר שרותי המוסד והתועלת שבביטוח במאהליהם.
 - 7.4 ביחד עם זאת בולטת העובדה כי ההצטרפות לרשת המבוטחים היא גדולה בקטגוריות שלהן ישנן זכויות חשובות במוסד ואילו בקטגוריות בהן ההסתברות לזכיה קטנה, ההשתמטות היא גבוהה מאד.
 - השיעור הכללי של אלה שעדיין אינם ברשת (שליש לערך) ואלה שאינם 7.5 ממצים זכויות (30%–40%) הוא עדיין ניכר אך הוא פוחת והולך במהירות.

8. מסקנות והמלצות

לגבי האוכלוסיה הזכאית לקיצבת ממ"י שיעור האוכלוסייה שברשת ושיעור מצוי הזכויות הוא ניכר כבר היום ונוטה לגדול עם הזמן. לאחר סריקת הכרטסות של הלא-



שכירים וטופסי הדחייה וההפסקות נראה שהפעולה המנהלית פחות או יותר מוצתה בהתחשב בטיב הכתובות ובבעיות האיתור הקיימות כאן.

כדי להביא לשיפורים נוספים רצוי לבדוק עם משרד הפנים את הבעייה של אי רישום מלא של ילדים בתעודות הזהות ולארגן אולי בשיתוף עמם מערכת הסברה שתביא להגדלת הרישום ומתוך כך להגדלת מצוי הזכויות לקצבת ממ"י.

הגדלת קיצבאות ממ"י מ-1.10.72 תהווה ממילא מניע נוסף להצטרפות לרשת גם לאלה" שיש להם 4 – 3 ילדים. מוצע לכן, לנקוט בכמה יוזמות של הסברה בקרב השייחים של השבטים והפלגים.

לגבי אלה שצברו חובות רבים ואינם זכאים לממ"י סכויי ההצלחה של המוסד להגדיל ההצטרפות לרשת תוך שכנוע והבנה אינם מן הגדולים. רק שיטות אכיפה נוקשות וקיצוניות

עשויות להשיג משהו בנדון אך ספק אם הן קבילות. נחמה פורתא יכולים אנו למצוא בכך שהמדובר ב"דור-קשיש" שמשקלו ילך ויקטן עם הזמן מאחר שהצעירים יצברו לרוב זכויות אם כעובדים שכירים ואם כזכאים לקיצבות ממ"י.

תיקון סעיף 181 לחוק הכלול בתיקון מס' 10 לחוק הביטוח הלאומי לכשיאושר ע"י הכנסת עשוי להביא עמו גם לגבי הקבוצה הזו הקלה ניכרת. רבים מאלה שלא הגישו תביעה או שזו נדחתה ושלהם הכנסות זעומות מאד יוכלו להנות עתה מקיצבת הזקנה למרות פיגורים העולים בהרבה על 3 השנים. בכך יצטמצם במידה רבה אחוז הבדואים הקשושים שלא היה זכאי עד כה לקיצבת זקנה ושאירים. נוסף לכל אלה קיימת קצבת הזקנה התיותדת שמתוץ לתוק אשר תוכל לעזור כפתרון ביניים לנזקקים שלא יהיו זכאים לקיצכה לפי החוק.

לאור הנ"ל נדמה כי להוציא שורה של פעולות הסברה עליהם המלצנו לעיל אין מקום לפעילות מיוחדת יוצאת דופן מצד המוסד כלפי הבדואים.

מוצע איפוא, שהמוסד ימשיך לטפל באוכלוסיה הזו לפי אותם כללים ואמות מידה הקיימות לגבי הקבוצות האחרות באוכלוסייה,תוך מעקב אחר העלייה הצפוייה בשיעור המבוטחים שברשת ושל מצוי הזכויות בקירבם עקב כל השנויים המתחוללים ממילא באוכלוסייה זו

מצד אחד,ובחוק הביטוח הלאומי מצד שני. אם התחזית האופטימית של סקר זה תתבדה,

יהיה מקום כעבור מספר שנים לשקול הפעלת אמצעים מיוחדים ויוצאי דופן כלפי אוכלוטיה



. 17



-

נספח: ממצאי סקר הבוחן במאהלי הבדואים (לוחות)

.

•

לוח 1 – מקבלי קצפאות הביטוח הלאומי – לפי סוג הקיצבה

א⊓ר	זקנה	שאירים	ממ"י	סך הכל	
6	6	3	18	33	כל האוכלוסיה
3	6	3	18	30	ללא תל שבע

•

לוח 2 – המשפחות לפי מעמד בעבודה והיקף הביטוח

מעמד בעבודה	סך ו	הכל	משלמים דמי ביטוח ומקבלים גמלאות	משלמים דמי ביטוד ולא מקבלים גמלאות		לא משלמים דמי ביטוח ולא מקבלים גמלאות
			כל	אוכלוסיה		
זך הכל		162	33	71	4	54
מכירים		93	17	59	-	17
זחר		69	16	12	4	37
			ללא ת	שבע		
אך הכל		118	27	34	4	53
מכיר		49	11	22	-	16
נחר		69	16	12	4	37



.

לוח 3 – המשפחות לפי מעמד בעבודה גיל והיקף הביטוח (ללא תל שבע)

.

,

-

ų

לא משלמים דמי ביטוח ולא מקבלים קצבאות	דמי ביטוח	משלמים דמי ביטוח ואינם מקבלים קצבאות	ומקבלים תערצות	ס ך הכל	גיל
		ים	שכירי		
16	-	22	、 11	49	סך הכל
6		14	_	20	18 – 29
4	_	6	7	17	30 - 39
4	-	1	2	7	40 - 49
1	_	1	2	4	50 - 64
1	_	<u> </u>	-	1	65+
		רים	לא – שכיו		
37	4	12	16	69	סך הכל
18		4	1	23	18 – 29
7	_	2	3	12	30 - 39
5	_	5	4	14	40 - 49
6	_	1	4	11	50 - 64
1	4	_	4	9	65+



•

•

לוח 4 – המשפחות לפי מין, גיל, מצב משפחתי והיקף הביטוח (כל האוכלוסיה)


•

•

-

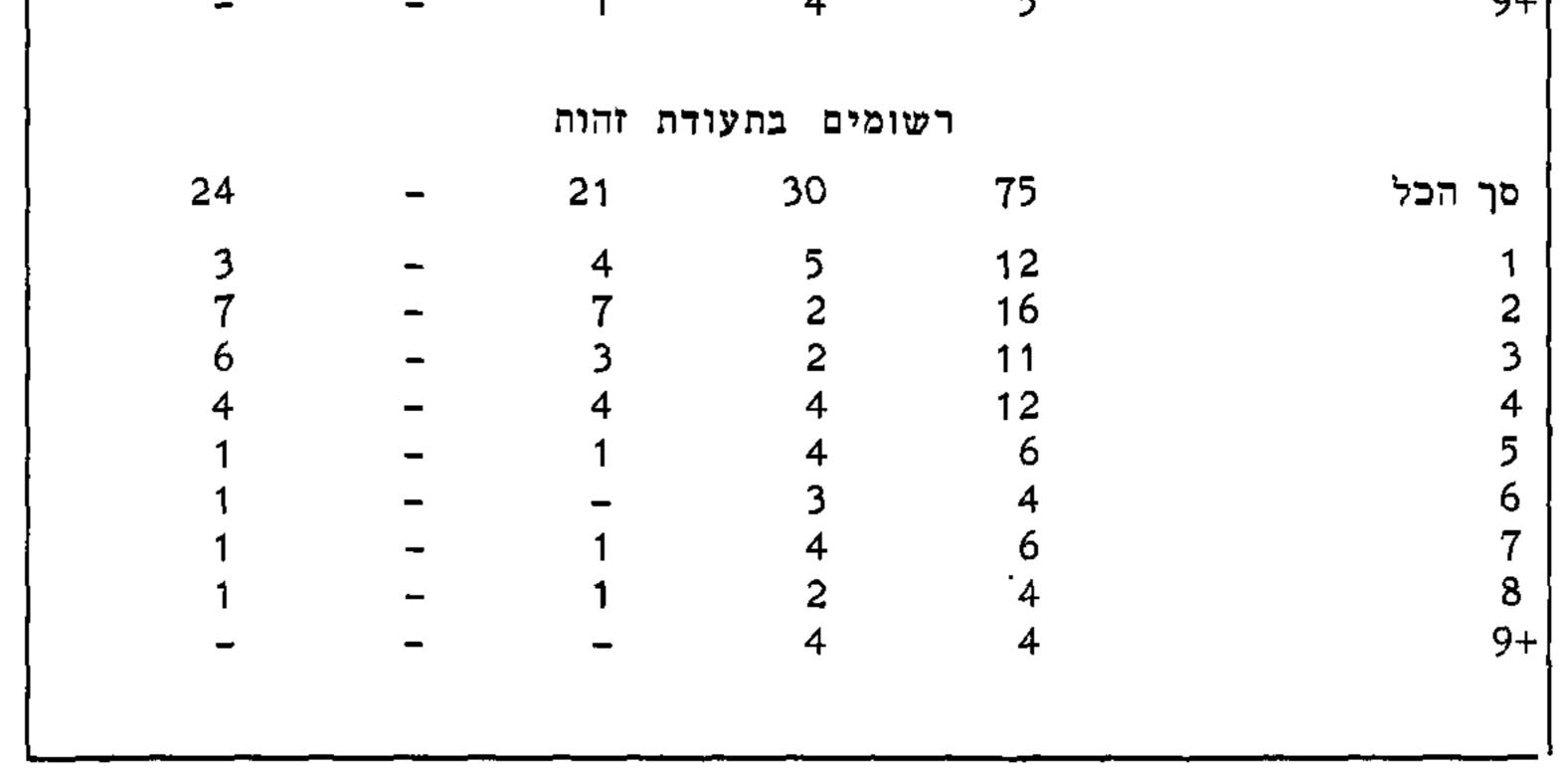
				·····	
לא משלמים					
		דמי–ביטוח		סך הכל	גיל ומצב משפחתי
ולא מקבלים	-	ואינם			
גמלאות	גמלאות	מקבלים	גמלאות		
	<u> </u>	גמלאות			
			זכרים	r	
46	, 2	59	31	138	סך הכל
44	_	59	28	131	18–64
	_	_	1	1	65-69
2	. 2	_	2	6	70+
14	-	33	-	47	רווקים – סך הכל
14	_	33		47	18–64
I	-	-	-	-	65-69
-	_	-		-	70+
32	_	26	30	88	נשואים – סך הכל
30	_	26	27	83	18-64
-	-	-	1	1	65-69
2	-		2	4	70+
-	2	-	1	3	אלמנות – סך הכל
_	-	_	1	1	18-64
-	-	-	-	-	65-69
-	2	-	-	2	70+
			נקבות		
8	2	12	2	24	סך הכל
7	_	12	2	21	18–59
	_	_	—	_	60–64
1	2	_	-	3	65+
4	-	11	_	15	רווקות – סך הכל
4	_	11	-	15	18–59
-	_	1	_	1	נשואות – סך הכל
	-	1	-	1	18–59
4	2	-	2	8	אלמנות – סך הכל
3	_		2	5	18-59
1	2	-	-	3	65+
1					





לוח 5 – המשפחות לפי מצב משפחתי, מספר ילדים והיקף הביטוח (סך הכל, מזה: רשומים בתעודת זהות)

	לא משלמים	לא משלמים	משלמים	משלמים		
	דמי ביטוח	דמי ביטוח	דמי ביטוח	דמי ביטוח	סך הכל	מספר ילדים
	ולא מקבלים	ומקבלים	ולא מקבלים	ומקבלים		
	קצבאות	קצבאות	קצבאות	<u>קצבאות</u>		
	· · · · · · · · · · · · · · · · · · ·					
	28	_	25	32	85	סך הכל
	4	_	-	5	9	1
	7	-	13	2	22	2
	5	-	4	3	12	3
	4	-	4	3	11	4
j	3		1	6	10	5
	2	-	1	3	6	6
	1	-	1	2	4	7
ł	2	. —	_	4	6	8
	-	-	1	4	5	9+





	קף הבמ	היי		נעבודה	מעמד ב		
לא משלמים דמי ביטוח ולא מקבלים קצבאות	דמי ביטוח	דמי ביטוח ולא מקבלים	דמי ביטוח ומקבלים	i i	שכיר	ס ך הכל	מספר שנות לימוד
			האוֻכלוסיה	כל ו			
54	4	71	33	69	93	162	ס ך הכל
38	4	10	20	51	21	72	לא למדו כלל
4	_	4	1	3	6	9	1-4
10		16	5	11	20	31	5-8
2	—	40	7	3	46	49	9-12
	_	1	-	1	-	1	13+

לוח 6 – המשפחות לפי מספר שנות לימוד ולפי מעמד בעבודה והיקף הבטוח של ראש המשפחה.


.

.

,

	•			ללא ו	ול שבע			
ס	סך הכל	118	49	69	27	34	4	53
ל	לא למדו כלל	72	21	51	20	10	4	38
4	1-4	9	6	3	1	4	-	4
8	5-8	30	19	11	4	16	-	10
2	9-12	6	3	3	2	3	-	1
-	13+	1	_	1	-	1	-	-

•



.

לוח 7 – הילדים לפי מקום לידתם ורישומם בתעודת זהות

.

.

1

.

1

•

•

מקום לידה	סך הכל	רשומים בתעודת זהות	אינם רשומים בתעודת זהות
	בל ה	אוכלוסיה אוכלוסיה	
סך הכל	338	287	51
נולדו בבית חולים	128	113	15
נולדו בבית	210	174	36

		תל	שבע	בלבד	•	
סך הכל	٦	13		12	1	
נולדו בביו	בית חולים	13		12	1	
נולדו בביו	בית	_		_	-	



.

•

•

.

- -

·